Acta de la Sesión Ordinaria n.°02-22, celebrada por la Junta Directiva de BCR Corredora de Seguros Sociedad Anónima, sita en la ciudad de San José, el miércoles veintiséis de enero del dos mil veintidós, a las diez horas con treinta y un minutos, con el siguiente **CUÓRUM:**

Lic. Javier Zúñiga Moya, Presidente; Sr. Néstor Eduardo Solís Bonilla, Vicepresidente; Dr. Luis Emilio Cuenca Botey, Secretario; Lida. Maryleana Méndez Jiménez, Tesorera; Licda. Gina Carvajal Vega, Vocal; MBA. Verónica Julieta Acosta Gándara, asiste en su condición de Fiscal.

Además, asisten:

Por BCR Corredora de Seguros S.A.

Lic. David Brenes Ramírez, Gerente; MSc. Karen Gregory Wang, Auditora Interna; Licda. Rebeca Martínez Solano, Gerente Comercial; Licda. Isabel Cordero Benavides, Gerente de Operaciones.

Por Banco de Costa Rica

MBA Douglas Soto Leitón, Gerente General; Lic. Manfred Sáenz Montero, Gerente Corporativo Jurídico; Lic. Juan Carlos Castro Loría, Asesor Jurídico de la Junta Directiva; MBA Laura Villalta Solano, Asistente Secretaría Junta Directiva; Licda. Teresita Brenes Vargas, Transcriptora de Actas.

Se deja constancia que los miembros de la Junta Directiva de esta Sociedad, miembros de la Alta Administración y personal de la Secretaría de la Junta Directiva participan de esta sesión, en modalidad de telepresencia, mediante una herramienta informática de uso global diseñada para videoconferencias provista y validada por el área de tecnología de la información, la cual garantiza la autenticidad e integridad de la voluntad y la conservación de lo actuado; lo anterior de conformidad con lo dispuesto en el artículo 7, del *Reglamento de funcionamiento de la Junta Directiva General del Banco de Costa Rica.*

ARTÍCULO I

El señor **Javier Zúñiga Moya** somete a consideración del Directorio, el orden del día propuesto para la sesión ordinaria n.°02-22, que se transcribe a continuación:

A. APROBACIÓN DEL ORDEN DEL DÍA

B. APROBACIÓN DE ACTA

B.1 *Acta de la sesión ordinaria n.°01-22, celebrada el 12 de enero del 2022.*

C. SEGUIMIENTO PENDIENTES JUNTA DIRECTIVA

C.1 *Informe de seguimiento de atención pendientes de la Administración con la Junta Directiva. (CONFIDENCIAL).*

D. ASUNTOS RESOLUTIVOS

D.1 *Presupuesto Extraordinario 1-2022.*

D.2 *Informes de liquidación y evaluación presupuestaria, correspondiente al año 2021. Atiende SIG-05 y SIG-06*

E. ASUNTOS INFORMATIVOS

E.1 *Estados Financieros, con corte a diciembre 2021. Atiende SIG-02.*

E.2 *Análisis de la situación financiera, con corte a diciembre 2021. Atiende SIG-03. (CONFIDENCIAL)*

E.3 *Plan Remedial para la Carta a la Gerencia, correspondiente al año 2021. Atiende SIG-09. (CONFIDENCIAL)*

E.4 *Aplicación de encuesta para la confección de la malla curricular 2022. (CONFIDENCIAL)*

F. CORRESPONDENCIA

F.1 *Oficio SJDN-1422-2021 Banco Popular y Desarrollo Comunal*

G. ASUNTOS VARIOS

El señor **David Brenes Ramírez** solicita incluir en el capítulo de agenda denominado *Asuntos Varios*, un tema relacionado con la firma de un convenio comercial con la Cámara Nacional de Talles de Enderezado y Pintura (Canatepa). Los señores Directores se muestran de acuerdo con la inclusión del tema solicitado.

Después de considerar el asunto,

LA JUNTA ACUERDA:

Aprobar el orden del día de la sesión ordinaria n.°02-22, con la inclusión de un tema en el capítulo denominado *Asuntos Varios*, conforme se consigna en la parte expositiva de este acuerdo.

ACUERDO FIRME

ARTÍCULO II

En el capítulo de agenda denominado *Aprobación del acta*, el señor **Javier Zúñiga Moya** somete a la aprobación de la Junta Directiva, el acta de la sesión n.°01-22, celebrada el doce de enero del dos mil veintidós.

Después de considerar el asunto,

LA JUNTA ACUERDA:

Aprobar el acta de la sesión n.°01-22, celebrada el doce de enero del dos mil veintidós.

ACUERDO FIRME

ARTÍCULO III

Declarar CONFIDENCIAL este acuerdo, así como la documentación de soporte, por cuanto el tema se relaciona con asuntos estratégicos, aspectos operativos y de uso restringido, de conformidad con lo establecido en el artículo 6º de la Ley Reguladora del Mercado de Seguros, incluye reforma integral a la Ley N°12 del 30 de octubre de 1924, en relación con las disposiciones de la "Ley de Información No Divulgada" (No. 7975 del 04 de enero del 2000).

ARTÍCULO IV

En el capítulo de agenda denominado *Asuntos Resolutivos*, el señor **David Brenes Ramírez** dice que, en esta oportunidad, de conformidad con lo dispuesto en las Normas Técnicas sobre Presupuesto Público de la Contraloría General de la República, presenta para análisis y aprobación de la Junta Directiva la solicitud para el Presupuesto Extraordinario n.°01-2022, de BCR Corredora de Seguros S.A.

Copia de dicha información se remitió oportunamente, a los miembros del Directorio y una copia se conserva en el expediente digital de esta sesión.

En primera instancia, el señor **David Brenes Ramírez** se refiere ampliamente a los antecedentes que dan origen a la solicitud del presupuesto extraordinario, para lo cual se apoya en la siguiente información:

- *La formulación presupuestaria integra la presupuestación de los ingresos y gastos del año, para lo cual considerará como elementos básicos de referencia, entre otros aspectos, el contexto macroeconómico y otras variables del entorno que afectan el accionar de la institución.*
- *Lo establecido en las políticas para la gestión de presupuesto de BCR Corredora (POL-CSE-OPE-049-17): "El presupuesto inicial y sus variaciones son aprobados a lo interno por la Junta Directiva de BCR Corredora mediante un acto administrativo. Por su parte, los presupuestos iniciales y los presupuestos extraordinarios son aprobados a lo externo por la Contraloría General de la República."*
- *El presupuesto de ingresos y gastos para 2022 fue definido por la suma de ¢7,513 millones, el cual fue aprobado por Junta Directiva el 08 de setiembre en sesión 19-21.*
- *El 30 de noviembre del 2021, se recibe por parte de la CGR la aprobación parcial del presupuesto inicial para el año 2022, por la suma de ¢6.739.2 millones mediante el oficio DFOE-CAP-1175, oficio N° 21622*

Seguidamente, el señor **Brenes** comenta la justificación de la solicitud que realiza la Administración, destacando este presupuesto extraordinario se efectúa en concordancia con lo indicado en el oficio DFOE-CAP-1175, del 30 de noviembre del 2021, emitido por la Contraloría General de la República (CGR), en el cual se improbó los ingresos mencionados en este documento, por ser fuente de financiación de la partida "Sumas sin asignación presupuestaria".

Dado a lo anterior, y de acuerdo con las reuniones efectuadas con personeros de la Contraloría, la Gerencia Corporativa de Finanzas del Banco de Costa Rica y miembros de la Administración de la Sociedad, se realizó un incremento en la cuenta de ingresos y a nivel de egresos se utilizará la cuenta de dividendos, tal y como se detalla a continuación:

Ingresos:

- *Comisiones ganadas por la venta de seguros: Ingresos ventas de seguros.*
- *Intereses sobre títulos valores: Rentas de los activos financieros como lo son los intereses ganados sobre las inversiones propias de la Sociedad.*

Egresos:

- *Dividendos: Se requiere contenido para realizar el pago de beneficios al Banco de Costa Rica, producto de la proyección de distribución de utilidades acumuladas de ejercicios de periodos anteriores.*

A continuación, don **David** presenta la información comparativa del presupuesto aprobado por la Junta Directiva, en la sesión n.°19-21, artículo V, punto 1), del 21 de setiembre del 2021, por un monto de ¢7.513.591.672.00 y, la aprobación parcial de la Contraloría General de la República (CGR) por un monto de ¢6.739.276.357.00, donde se aprecia una diferencia del orden de ¢774.315.00. (ver imagen n.°1).

Variación vrs Presupuesto aprobado sesión n.°19-21
(Enero 2022 - Millones de ¢)

BCR CORREDORA DE SEGUROS SA
Presupuesto Ordinario 2022

DETALLE	Presupuesto Ordinario aprobado por Junta Directiva SESION 8-9-2021 18-21	Presupuesto Ordinario Aprobado CGR	Presupuesto extraordinario # 1 2022	Presupuesto Modificado 2022	% según partida	Variación Presupuesto aprobado sesión 18-21 vrs Presupuesto Modificado
INGRESOS CORRIENTES	7,513,591,672.00	6,739,276,357.00	774,315,315.00	7,513,591,672.00	100%	0%
INGRESOS NO TRIBUTARIOS	7,513,591,672.00	6,739,276,357.00	774,315,315.00	7,513,591,672.00	100%	0%
VENTA DE BIENES Y SERVICIOS	7,033,591,672.00	6,500,666,496.00	532,925,176.00	7,033,591,672.00	93.6%	0%
VENTA DE SERVICIOS	7,033,591,672.00	6,500,666,496.00	532,925,176.00	7,033,591,672.00	93.6%	0.0%
SERVICIOS FINANCIEROS Y DE SEGUROS	7,033,591,672.00	6,500,666,496.00	532,925,176.00	7,033,591,672.00	93.6%	0.0%
OTROS SERVICIOS FINANCIEROS Y DE SEGUROS	7,033,591,672.00	6,500,666,496.00	532,925,176.00	7,033,591,672.00	93.6%	0.0%
INGRESOS DE LA PROPIEDAD	480,000,000.00	238,609,861.00	241,390,139.00	480,000,000.00	6.4%	0%
RENTA DE ACTIVOS FINANCIEROS	480,000,000.00	238,609,861.00	241,390,139.00	480,000,000.00	6.4%	0.0%
INTERESES SOBRE TITULOS VALORES	480,000,000.00	238,609,861.00	241,390,139.00	480,000,000.00	6.4%	0.0%
INTERESES SOBRE TITULOS VALORES DEL GOBIERNO CENTRAL	387,000,000.00	196,519,599.00	190,480,401.00	387,000,000.00	5.2%	0.0%
INTERESES SOBRE TITULOS VALORES DE INSTITUCIONES PUBLICAS FINANCIERAS	68,000,000.00	30,775,676.00	37,224,324.00	68,000,000.00	0.9%	0.0%
INTERESES SOBRE TITULOS VALORES DEL SECTOR PRIVADO	25,000,000.00	11,314,586.00	13,685,414.00	25,000,000.00	0.3%	0.0%
Total Ingresos Ordinarios	7,513,591,672.00	6,739,276,357.00	774,315,315.00	7,513,591,672.00	100%	0%

Imagen n.°1. Variación vrs Presupuesto aprobado sesión n.°19-21
Fuente: Gerencia de la Sociedad

Así las cosas, don **David** indica que la propuesta del presupuesto extraordinario se relaciona con la diferencia, en el entendido que la aprobación parcial del presupuesto sumado al presupuesto extraordinario les permitiría llegar al 100% de la meta que establecieron para el año 2022 en las cuentas de ingresos y su relación con la cuenta de gastos.

Por lo anterior, el señor **Brenes** dice que en acatamiento a las Normas Técnicas Presupuestarias en el numeral 4.3.11, que indica en su disposición que el monto máximo de recursos que se redistribuya sumando las cinco modificaciones presupuestarias mencionadas, no podrá exceder el 25% del monto total del presupuesto inicial más los presupuestos extraordinarios aprobados, presenta la variación, y en este caso dicha variación corresponde a un 11.50% (ver imagen n.°2).

Variación de los Recursos – Gastos
(Enero 2022 – Millones de ¢)

Cuenta	Nombre de la cuenta	Presupuesto 2022	Presupuesto Extraordinario Nº1-2022	Presupuesto Modificado	%
6.01.07	Dividendos	₡1,993,000,000	₡774,315,315	₡2,767,315,315	36.83%
Total de egresos		₡ 6,739,276,357	₡774,315,315	₡7,513,591,672	100%

Por su parte, en cumplimiento con norma 4.3.11 de las Normas Técnicas Sobre Presupuesto Público (N-1-2012-DC-DFOE), el total de variaciones realizadas durante el periodo 2022 representa un monto de ¢774.3 millones, cuya cifra no excede el 25% del monto total del presupuesto aprobado para BCR Corredora.

*Cifras en millones de colones

Presupuesto aprobado	Monto total de modificaciones	% Modificación
₡6,739.20	₡774.30	**11.5%**

Imagen n.°2. Variación de los Recursos – Gastos
Fuente: Gerencia de la Sociedad

Adicionalmente, don **David** comenta que tanto el plan anual operativo y las metas establecidas, no se verán afectadas con este presupuesto extraordinario n.°01-2022 (ver imagen n.°3).

Plan Operativo 2022

Anexo N. 9
Presupuesto Ordinario 2022 -Vinculación Plan Operativo
BCR Sociedad Corredora de Seguros S.A.

Institución: BCR Corredora de Seguros S.A.
Programa: Unico
Misión:
Contribuir con el desarrollo socioeconómico de Costa Rica, mediante una asesoría integral, soluciones innovadoras y promoción de la cultura de seguros, con el propósito de proteger los activos de las empresas y el patrimonio familiar.

OBJETIVO ESTRATEGICO	OBJETIVO DE MEJORA	METAS DE PRODUCCIÓN	UNIDAD DE MEDIDA	FORMULA	DESCRIPCIÓN	RESPONSABLE	OBJETO DEL GASTO		
Crecer en la intermediación de seguros, con un adecuado equilibrio entre rentabilidad y riesgo	Aumento en ingresos por servicios, por comisiones en venta de seguros	>=6.487 millones	%	Comisiones recibidas según presupuesto año 2021/Comisiones recibidas según presupuesto año 2020 -1	Incrementar en 6.487 millones las comisiones por venta de seguros con respecto Presupuesto año 2021	Gerencia Comercial	0	REMUNERACIONES:	1,136,497,934
							1	SERVICIOS:	1,117,608,967
							2	MATERIALES Y SUMINISTROS:	9,002,189
							5	BIENES DURADEROS:	121,060,880
							6	TRANSFERENCIAS CORRIENTES:	1,374,581,255
							9	CUENTAS ESPECIALES:	0
Implementar los servicios digitales alineados al modelo de negocio	Optimización de procesos de BCR Corredora de Seguros	<=39.76%	%	Gastos administrativos/Ingresos Operativos	Indice de Eficiencia menor o igual a 39.76%	Gerencia de Operaciones	0	REMUNERACIONES:	821,402,818
							1	SERVICIOS:	793,781,924
							2	MATERIALES Y SUMINISTROS:	6,393,806
							5	BIENES DURADEROS:	85,983,430
							6	TRANSFERENCIAS CORRIENTES:	1,110,346,555
							9	CUENTAS ESPECIALES:	0
Contribuir con la consolidación de la gestión del conglomerado y gobierno corporativo	Incrementar la rentabilidad sobre el patrimonio	Alcanzar un ROE de: 35.71%	%	Patrimonio promedio / Utilidad anualizada	Rentabilidad sobre el Patrimonio Promedio	Gerencia General	0	REMUNERACIONES:	206,064,249
							1	SERVICIOS:	199,135,031
							2	MATERIALES Y SUMINISTROS:	1,604,806
	Incrementar las utilidades	Alcanzar una utilidad de ¢2.784	Monto absoluto	Utilidad Anual	Lograr la utilidad proyectada para el año 2022		5	BIENES DURADEROS:	21,570,555
							6	TRANSFERENCIAS CORRIENTES:	280,558,135
							9	CUENTAS ESPECIALES:	0

Total Presupuesto Ordinario 2022	**¢7,513,591,672**
Fuente de Financiamiento:	**Recursos Propios**

Imagen n.°3. Plan Operativo 2022
Fuente: Gerencia de la Sociedad

Seguidamente, el señor **Brenes Ramírez** solicita a los señores Directores, sí lo tiene a bien, aprobar en firme el presupuesto extraordinario n.°01-2022, así como autorizar su envío a la Contraloría General de la República, los miembros de esta Junta Directiva se muestran de acuerdo.

Después de considerar el asunto,

<u>LA JUNTA ACUERDA:</u>

Considerando:

Primero. Lo dispuesto en las Normas Técnicas sobre Presupuesto Público de la Contraloría General de la República, en la norma 4°- Normas Relativas a las Fases del Proceso Presupuestario, específicamente lo indicado en el numeral 4.2.3 que dice:

> ***4.2.3*** *Aprobación interna. El presupuesto inicial y sus variaciones serán aprobados a lo interno de la institución por el jerarca, mediante el acto administrativo establecido al efecto, otorgándoles validez jurídica a los citados documentos.*

Segundo. Lo dispuesto en las Normas Técnicas sobre Presupuesto Público de la Contraloría General de la República, en la norma 4°- Normas Relativas a las Fases del Proceso Presupuestario, específicamente lo indicado en el numeral 4.3.11 que dice:

> ***4.3.11*** *Cantidad de variaciones presupuestarias y monto máximo a variar por modificación presupuestaria. El número máximo de variaciones presupuestarias que se podrán realizar durante el año será de tres presupuestos extraordinarios y cinco modificaciones presupuestarias. El monto máximo de recursos que se redistribuya sumando las cinco modificaciones presupuestarias*

> *mencionadas, no podrá exceder el 25% del monto total del presupuesto inicial más los presupuestos extraordinarios aprobados. Los límites establecidos en la presente norma no comprenden aquellas circunstancias excepcionales en las que surja una obligación imprevista que deba cubrir la Administración en acatamiento de una orden judicial o de una disposición legal*

Tercero. Lo establecido en las políticas para la gestión de presupuesto de BCR Corredora de Seguros S.A. ((POL-CSE-OPE-049-17) que dice:

> *El presupuesto inicial y sus variaciones son aprobados a lo interno por la Junta Directiva de BCR Corredora de Seguros mediante un acto administrativo. Por su parte, los presupuestos iniciales y los presupuestos extraordinarios son aprobados a lo externo por la Contraloría General de la República.*

Se dispone:

1.- Aprobar el Presupuesto Extraordinario n.°01-2022 de BCR Corredora de Seguros S.A., para el año 2022, por un monto de ¢774.3 millones, de acuerdo con los supuestos y justificaciones indicadas, en el entendido que no modifica el Plan Operativo Institucional 2022, conforme al documento conocido en esta oportunidad y que forma parte de este acuerdo, copia del cual se conserva en el expediente digital de esta sesión.

2.- Autorizar a la Gerencia de la Sociedad el envío de la documentación respectiva, a la Contraloría General de la República, para lo que corresponda.

ACUERDO FIRME

ARTÍCULO V

En el capítulo de agenda denominado *Asuntos Resolutivos*, el señor **David Brenes Ramírez** dice que, en esta oportunidad, la señora Isabel Cordero Benavides, somete a consideración del Directorio, el informe de la ejecución, evaluación y liquidación presupuestaria, así como el seguimiento de los planes operativos de esta Sociedad, con corte al 31 de diciembre del 2021.

Apunta el señor **Brenes Ramírez** que, el informe de la ejecución presupuestaria del segundo trimestre se presenta de conformidad con lo establecido en las *Normas Técnicas sobre Presupuesto Público*, 4.3.2, 4.5.2 y 4.3.16 emitidas por la Contraloría General de la República (CGR), reformadas por Resolución R-DC-064-2013.

Copia de la información fue suministrada, oportunamente, a los miembros del Directorio y copia se conserva en el expediente digital de esta sesión.

A continuación, la señora **Isabel Cordero Benavides** comenta que la ejecución de ingresos del periodo corresponde a 107%, siendo que el primer semestre de BCR Corredora

de Seguros S.A, corresponde a ₡3.828.0 millones y para el segundo semestre 2021 el monto es de ₡3.671.0 millones (ver imagen n.°1).

Ingresos

INGRESOS DEL NEGOCIO	PRESUPUESTO 2021	INGRESOS REALES LIQUIDACIÓN PRESUP 2021	% EJECUCIÓN LIQUIDACIÓN PRESUP 2021	ESTRUCTURA INGRESO REAL
Ingresos por comisiones	6,574	6,889	104.78%	91.85%
Ingresos Financieros	438	611	139.54%	8.15%
Total	7,012	7,500	107%	100.00%

La ejecución en lo que respecta Ingresos para el I Semestre fue de ₡3,828 millones y par el II Semestre 2021 fue por un monto de ₡3,671 millones con una ejecución acumulada del 107%

Imagen n.°1. Ingresos
Fuente: Gerencia de la Sociedad

Respecto a la ejecución de los egresos, indica doña **Isabel** que la ejecución anual corresponde a un 65.45%. Indica que, en el primer semestre, el monto corresponde a ₡2.237.0 millones y para el segundo semestre el monto es de ₡2.352.0 millones (ver imagen n.°2).

Egresos

CUENTA	PRESUPUESTO 2021	EGRESOS REALES LIQUIDACIÓN PRESUP 2021	% EJECUCIÓN LIQUIDACIÓN PRESUP 2021	ESTRUCTURA EGRESO
REMUNERACIONES	2,379	2,028	85%	44%
SERVICIOS	2,603	2,266	87%	49%
MATERIALES Y SUMINISTROS	17	9	53%	0%
ACTIVOS FINANCIEROS	693	0	0%	0%
BIENES DURADEROS	323	49	15%	1%
TRANSFERENCIAS CORRIENTES	270	237	88%	5%
CUENTAS ESPECIALES	728	0	0%	0%
Total	7,012	4,590	65.45%	100.00%

La ejecución en lo que respecta a Egresos para el I Semestre fue de ₡2.237millones y para el II Semestre fue de ₡2.352 millones con una ejecución acumulada del 65.45%

Imagen n.°2. Egresos
Fuente: Gerencia de la Sociedad

En relación con el Plan Operativo Institucional (POI) destaca la señora **Cordero** que BCR Corredora de Seguros cumplió con las metas e indicadores propuestos, tal y como se aprecia en la siguiente información (ver imagen n.°3).

Grado Avance POI II SEMESTRE 2021

Imagen n.°3. Grado Avance POI II SEMESTRE 2021
Fuente: Gerencia de la Sociedad

Seguidamente, se transcribe, de forma literal, el informe de la ejecución, evaluación y liquidación presupuestaria de BCR Corredora de Seguros S.A., correspondiente al cuarto trimestre del 2021:

Resultados de la ejecución presupuestaria II semestre año 2021.

1. Evaluación Presupuestaria de ingresos.

BCR CORREDORA DE SEGUROS SA
Informe de Ejecución Presupuestaria II Semestre 2021
Presupuesto de Ingresos

CUENTA	DETALLE	PRESUPUESTO ORDINARIO	Aumento	Disminución	Presupuesto Modificado	INGRESOS REALES I SEMESTRE 2022	INGRESOS REALES II SEMESTRE 2022	Ejecución %
1	**INGRESOS CORRIENTES**	**7,012,238,037.00**	**0.00**	**0.00**	**7,012,238,037.00**	**3,828,013,243.12**	**3,671,866,445.57**	107%
1.3	**INGRESOS NO TRIBUTARIOS**	**7,012,238,037.00**	**0.00**	**0.00**	**7,012,238,037.00**	**3,828,013,243.12**	**3,671,866,445.57**	107%
1.3.1	**VENTA DE BIENES Y SERVICIOS**	**6,574,238,037.00**	**0.00**	**0.00**	**6,574,238,037.00**	**3,460,985,308.80**	**3,427,726,486.40**	105%
1.3.1.2	VENTA DE SERVICIOS	6,574,238,037.00	0.00	0.00	6,574,238,037.00	3,460,985,308.80	3,427,726,486.40	105%
1.3.1.2.03	SERVICIOS FINANCIEROS Y DE SEGUROS	6,574,238,037.00	0.00	0.00	6,574,238,037.00	3,460,985,308.80	3,427,726,486.40	105%
1.3.1.2.03.09	OTROS SERVICIOS FINANCIEROS Y DE SEGUROS	6,574,238,037.00	0.00	0.00	6,574,238,037.00	3,460,985,308.80	3,427,726,486.40	105%
1.3.2	**INGRESOS DE LA PROPIEDAD**	**438,000,000.00**	**0.00**	**0.00**	**438,000,000.00**	**367,027,934.32**	**244,139,959.17**	140%
1.3.2.3	RENTA DE ACTIVOS FINANCIEROS	438,000,000.00	0.00	0.00	438,000,000.00	367,027,934.32	244,139,959.17	140%
1.3.2.3.01	INTERESES SOBRE TITULOS VALORES	438,000,000.00	0.00	0.00	438,000,000.00	367,027,934.32	244,139,959.17	140%
1.3.2.3.01.01	INTERESES SOBRE TITULOS VALORES DEL GOBIERNO CENTRAL	394,000,000.00	0.00	0.00	394,000,000.00	291,758,777.13	193,888,453.22	123%
1.3.2.3.01.06	INTERESES SOBRE TITULOS VALORES DE INSTITUCIONES PUBLICAS FINANCIERAS	29,000,000.00	0.00	0.00	29,000,000.00	54,252,545.05	46,755,655.78	348%
1.3.2.3.01.07	INTERESES SOBRE TITULOS VALORES DEL SECTOR PRIVADO	15,000,000.00	0.00	0.00	15,000,000.00	21,016,612.14	3,495,850.17	163%
	Total Ingresos Ordinarios	**7,012,238,037.00**	**0.00**	**0.00**	**7,012,238,037.00**	**3,828,013,243.12**	**3,671,866,445.57**	**107%**

2. Evaluación Presupuestaria de egresos.

CUENTA	DETALLE	PRESUPUESTO 2021	%	Aumento	Disminución	Presupuesto Modificado	EGRESOS REALES I SEMESTRE 202	EGRESOS REALES II SEMESTRE 202	Acumulado Diciembre 2021	% Ejecución
0	**REMUNERACIONES**	**1,964,108,000**	**28.01%**	**414,517,278.00**	**0.00**	**2,378,625,278.00**	**993,030,718.64**	**1,035,293,110.15**	**2,028,323,828.79**	**85.27%**
0.01	**REMUNERACIONES BÁSICAS**	**1,259,267,000**	**17.96%**	**219,598,000.00**	**0.00**	**1,478,865,000.00**	**625,939,452.09**	**655,961,546.68**	**1,281,900,999.57**	**86.68%**
0.01.01	Sueldos para cargos fijos	1,111,090,000	15.85%	9,598,000.00	0.00	1,120,688,000.00	513,356,171.20	518,664,544.22	1,032,020,815.42	92.09%
0.01.03	Servicios especiales	17,198,000	0.25%	0.00	0.00	17,198,000.00	0.00	0.00	0.00	0.00%
0.01.04	Comisiones	125,000,000	1.78%	210,000,000.00	0.00	335,000,000.00	112,583,281.69	137,296,902.46	249,880,184.15	74.59%
0.01.05	Suplencias	5,979,000	0.09%	0.00	0.00	5,979,000.00	0.00	0.00	0.00	0.00%
0.02	**REMUNERACIONES EVENTUALES**	**58,295,000**	**0.83%**	**35,100,000.00**	**0.00**	**93,395,000.00**	**37,218,511.95**	**37,516,975.80**	**74,735,487.75**	**80.02%**
0.02.01	Tiempo extra	17,000,000	0.24%	32,500,000.00	0.00	49,500,000.00	20,868,541.95	23,053,540.80	43,922,082.75	88.73%
0.02.02	Recargo de funciones	11,110,000	0.16%	0.00	0.00	11,110,000.00	0.00	0.00	0.00	0.00%
0.02.05	Dietas	30,185,000	0.43%	2,600,000.00	0.00	32,785,000.00	16,349,970.00	14,463,435.00	30,813,405.00	93.99%
0.03	**INCENTIVOS SALARIALES**	**223,504,000**	**3.19%**	**42,465,278.00**	**0.00**	**265,969,278.00**	**111,704,475.63**	**118,259,474.97**	**229,963,950.60**	**86.46%**
0.03.03	Decimotercer mes	116,222,000	1.66%	22,082,278.00	0.00	138,304,278.00	58,324,996.65	61,674,884.33	119,999,880.98	86.77%
0.03.04	Salario escolar	107,282,000	1.53%	20,383,000.00	0.00	127,665,000.00	53,379,478.98	56,584,590.64	109,964,069.62	86.13%
0.04	**CONTRIBUCIONES PATRONALES AL DESARROLLO Y LA SEGURIDAD SOCIAL**	**233,605,000**	**3.33%**	**44,385,000.00**	**0.00**	**277,990,000.00**	**119,138,155.17**	**123,374,335.14**	**242,512,490.31**	**87.24%**
0.04.01	Contribución Patronal al Seguro de Salud de la Caja Costarricense del Seguro Social	129,006,000	1.84%	24,511,000.00	0.00	153,517,000.00	66,073,319.58	68,117,174.37	134,190,493.95	87.41%
0.04.02	Contribución Patronal al Instituto Mixto de Ayuda Social	6,973,000	0.10%	1,325,000.00	0.00	8,298,000.00	3,537,653.09	3,683,806.41	7,221,459.50	87.03%
0.04.03	Contribución Patronal al Instituto Nacional de Aprendizaje	20,920,000	0.30%	3,975,000.00	0.00	24,895,000.00	10,612,961.99	11,051,420.68	21,664,382.67	87.02%
0.04.04	Contribución Patronal al Fondo de Desarrollo Social y Asignaciones Familiares	69,733,000	0.99%	13,249,000.00	0.00	82,982,000.00	35,376,540.44	36,838,070.29	72,214,610.73	87.02%
0.04.05	Contribución Patronal al Banco Popular y de Desarrollo Comur	6,973,000	0.10%	1,325,000.00	0.00	8,298,000.00	3,537,680.07	3,683,863.39	7,221,543.46	87.03%
0.05	**CONTRIBUCIONES PATRONALES A FONDOS DE PENSIONES Y OTROS FONDOS DE CAPITALIZACIÓN**	**189,437,000**	**2.70%**	**72,969,000.00**	**0.00**	**262,406,000.00**	**99,030,123.00**	**100,180,777.56**	**199,210,900.56**	**75.92%**
0.05.01	Aporte Patronal al Seguro de Pensiones de la Caja Costarricense del Seguro Social	73,220,000	1.04%	13,912,000.00	0.00	87,132,000.00	36,777,800.54	38,618,983.13	75,396,783.67	86.53%
0.05.02	Aporte Patronal al Régimen Obligatorio de Pensiones Complementarias	20,920,000	0.30%	40,950,000.00	0.00	61,870,000.00	22,609,728.16	22,102,820.40	44,712,548.56	72.27%
0.05.03	Aporte Patronal al Fondo de Capitalización Laboral	20,920,000	0.30%	3,975,000.00	0.00	24,895,000.00	9,212,538.18	11,051,371.56	20,263,909.74	81.40%
0.05.05	Contribución Patronal a fondos administrados por entes priva	74,377,000	1.06%	14,132,000.00	0.00	88,509,000.00	30,430,056.12	28,407,602.47	58,837,658.59	66.48%
1	**SERVICIOS**	**2,052,284,363**	**29.27%**	**556,834,000**	**6,600,000**	**2,602,518,363**	**1,041,926,368**	**1,223,644,042**	**2,265,570,411**	**87.05%**
1.01	**ALQUILER**	**2,310,640**	**0.03%**	**0.00**	**0.00**	**2,310,640.00**	**0.00**	**0.00**	**0.00**	**0.00%**
1.01.01	Alquiler de edificios, locales y terrenos	2,310,640	0.03%	0.00	0.00	2,310,640.00	0.00	0.00	0.00	0.00%
1.02	**SERVICIOS BÁSICOS**	**9,621,280**	**0.14%**	**0.00**	**0.00**	**9,621,280.00**	**3,682,717.03**	**3,540,096.01**	**7,222,813.04**	**75.07%**
1.02.04	Servicio de Telecomunicaciones	9,621,280	0.14%	0.00	0.00	9,621,280.00	3,682,717.03	3,540,096.01	7,222,813.04	75.07%
1.03	**SERVICIOS COMERCIALES Y FINANCIEROS**	**153,625,661**	**2.19%**	**0.00**	**0.00**	**153,625,661.00**	**24,143,752.06**	**65,009,039.58**	**89,152,791.64**	**58.03%**
1.03.01	Información	2,121,800	0.03%	0.00	0.00	2,121,800.00	0.00	0.00	0.00	0.00%
1.03.02	Publicidad y propaganda	10,000,000	0.14%	0.00	0.00	10,000,000.00	0.00	1,046,880.00	1,046,880.00	10.47%
1.03.03	Impresión, encuadernación y otros	694,974	0.01%	0.00	0.00	694,974.00	0.00	0.00	0.00	0.00%
1.03.06	Comisiones y gastos por servicios financieros y comerciales	87,248,887	1.24%	0.00	0.00	87,248,887.00	24,143,752.06	23,736,611.40	47,880,363.46	54.88%
1.03.07	Servicios de transferencia electrónica e información	53,560,000	0.76%	0.00	0.00	53,560,000.00	0.00	40,225,548.18	40,225,548.18	75.10%
1.04	**SERVICIOS DE GESTIÓN Y APOYO**	**567,963,816**	**8.10%**	**211,584,000.00**	**0.00**	**779,547,816.00**	**253,695,462.01**	**491,515,515.11**	**745,210,977.12**	**95.60%**
1.04.02	Servicios Jurídicos	24,000,000	0.34%	0.00	0.00	24,000,000.00	2,220,505.00	3,060,592.50	5,281,097.50	22.00%
1.04.05	Servicios informáticos	113,989,745	1.63%	32,000,000.00	0.00	145,989,745.00	33,810,492.24	112,223,868.83	146,034,361.07	100.0%
1.04.99	Otros servicios de gestión y apoyo	429,974,071	6.13%	179,584,000.00	0.00	609,558,071.00	217,664,464.77	376,231,053.78	593,895,518.55	97.43%
1.05	**GASTOS DE VIAJE Y DE TRANSPORTE**	**23,000,000**	**0.33%**	**0.00**	**5,000,000.00**	**18,000,000.00**	**2,223,628.50**	**2,361,741.50**	**4,585,370.00**	**25.47%**
1.05.01	Transporte dentro del país	2,000,000	0.03%	0.00	0.00	2,000,000.00	55,800.00	57,940.00	113,740.00	5.69%
1.05.02	Viáticos dentro del país	13,000,000	0.19%	0.00	0.00	13,000,000.00	2,167,828.50	2,303,801.50	4,471,630.00	34.40%
1.05.03	Transporte en el exterior	1,000,000	0.01%	0.00	500,000.00	500,000.00	0.00	0.00	0.00	0.00%
1.05.04	Viáticos en el exterior	7,000,000	0.10%	0.00	4,500,000.00	2,500,000.00	0.00	0.00	0.00	0.00%
1.06	**SEGUROS, REASEGUROS Y OTRAS OBLIGACIONES**	**23,519,963**	**0.34%**	**2,650,000.00**	**0.00**	**26,169,963.00**	**4,322,404.25**	**4,395,334.05**	**8,717,738.30**	**33.31%**
1.06.01	Seguros	23,519,963	0.34%	2,650,000.00	0.00	26,169,963.00	4,322,404.25	4,395,334.05	8,717,738.30	33.31%
1.07	**CAPACITACIÓN Y PROTOCOLO**	**50,636,540**	**0.72%**	**0.00**	**0.00**	**50,636,540.00**	**5,837,989.24**	**9,941,046.87**	**15,779,036.11**	**31.16%**
1.07.01	Actividades de capacitación	50,000,000	0.71%	0.00	0.00	50,000,000.00	5,837,989.24	9,941,046.87	15,779,036.11	31.56%
1.07.03	Gastos de representación institucional	636,540	0.01%	0.00	0.00	636,540.00	0.00	0.00	0.00	0.00%
1.08	**MANTENIMIENTO Y REPARACIÓN**	**8,699,380**	**0.12%**	**0.00**	**1,600,000.00**	**7,099,380.00**	**518,119.48**	**1,518,029.86**	**2,036,149.34**	**28.68%**
1.08.05	Mantenimiento y reparación de equipo de transporte	3,131,777	0.04%	0.00	0.00	3,131,777.00	518,119.48	1,518,029.86	2,036,149.34	65.02%
1.08.07	Mantenimiento y reparación de equipo y mobiliario de oficina	4,262,696	0.06%	0.00	1,600,000.00	2,662,696.00	0.00	0.00	0.00	0.00%
1.08.08	Mantenimiento y reparación de equipo de cómputo y sistemas de información	1,304,907	0.02%	0.00	0.00	1,304,907.00	0.00	0.00	0.00	0.00%
1.09	**IMPUESTOS**	**1,212,907,083**	**17.30%**	**342,600,000.00**	**0.00**	**1,555,507,083.00**	**747,502,295.65**	**645,363,239.48**	**1,392,865,535.13**	**89.54%**
1.09.01	Impuestos sobre ingresos y utilidades	1,186,046,893	16.91%	330,000,000.00	0.00	1,516,046,893.00	730,272,193.16	627,918,707.54	1,358,190,900.70	89.59%
1.09.03	Impuestos de patentes	25,212,190	0.36%	11,000,000.00	0.00	36,212,190.00	16,874,166.92	15,728,634.66	32,602,801.58	90.03%
1.09.99	Otros impuestos	1,648,000	0.02%	1,600,000.00	0.00	3,248,000.00	355,935.57	1,715,897.28	2,071,832.85	63.79%
2	**MATERIALES Y SUMINISTROS**	**17,000,000**	**0.24%**	**2,300,000.00**	**2,500,000.00**	**16,800,000.00**	**2,624,338.67**	**6,214,692.70**	**8,839,031.37**	**52.61%**
2.01	**PRODUCTOS QUIMICOS Y CONEXOS**	**7,000,000**	**0.10%**	**0.00**	**0.00**	**7,000,000.00**	**201,790.92**	**484,806.00**	**686,596.92**	**9.81%**
2.01.01	Combustibles y lubricantes	7,000,000	0.10%	0.00	0.00	7,000,000.00	201,790.92	484,806.00	686,596.92	9.81%
2.99	**ÚTILES, MATERIALES Y SUMINISTROS DIVERSOS**	**10,000,000**	**0.14%**	**2,300,000.00**	**2,500,000.00**	**9,800,000.00**	**2,422,547.75**	**5,729,886.70**	**8,152,434.45**	**83.19%**
2.99.01	Útiles y materiales de oficina y cómputo	9,000,000	0.13%	2,300,000.00	2,000,000.00	9,300,000.00	2,422,547.75	5,729,886.70	8,152,434.45	87.66%
2.99.03	Productos de papel, cartón e impresos	1,000,000	0.01%	0.00	500,000.00	500,000.00	0.00	0.00	0.00	0.00%
4	**ACTIVOS FINANCIEROS**	**1,666,924,643**	**23.77%**	**0.00**	**974,287,278.00**	**692,637,365.00**	**0.00**	**0.00**	**0.00**	**0.00%**
4.02	**ADQUISICIÓN DE VALORES**	**1,666,924,643**	**23.77%**	**0.00**	**974,287,278.00**	**692,637,365.00**	**0.00**	**0.00**	**0.00**	**0.00%**
4.02.01	Adquisición de valores del Gobierno Central	1,500,232,179	21.39%	0.00	974,287,278.00	525,944,901.00	0.00	0.00	0.00	0.00%
4.02.06	Adquisición de valores de Instituciones Públicas Financieras	116,684,725	1.66%	0.00	0.00	116,684,725.00	0.00	0.00	0.00	0.00%
4.02.07	Adquisición de valores del Sector Privado	50,007,739	0.71%	0.00	0.00	50,007,739.00	0.00	0.00	0.00	0.00%
5	**BIENES DURADEROS**	**375,865,651**	**5.36%**	**0.00**	**52,584,000.00**	**323,281,651.00**	**49,407,763.39**	**0.00**	**49,407,763.39**	**15.28%**
5.01	**ADQUISICIÓN DE VALORES**	**5,000,000**	**0.07%**	**0.00**	**0.00**	**5,000,000.00**	**0.00**	**0.00**	**0.00**	**0.00%**
5.01.05	Equipo de cómputo	5,000,000	0.07%	0.00	0.00	5,000,000.00	0.00	0.00	0.00	0.00%
5.99	**ADQUISICIÓN DE VALORES**	**370,865,651**	**5.29%**	**0.00**	**52,584,000.00**	**318,281,651.00**	**49,407,763.39**	**0.00**	**49,407,763.39**	**15.52%**
5.99.03	Bienes Intangibles	370,865,651	5.29%	0.00	52,584,000.00	318,281,651.00	49,407,763.39	0.00	49,407,763.39	15.52%
6	**TRANSFERENCIAS CORRIENTES**	**193,309,576**	**2.76%**	**77,000,000.00**	**0.00**	**270,309,576.00**	**150,188,878.33**	**87,173,091.01**	**237,361,969.34**	**87.81%**
6.01	**TRANSFERENCIAS CORRIENTES AL SECTOR PÚBLICO**	**118,604,689**	**1.69%**	**42,000,000.00**	**0.00**	**160,604,689.00**	**75,206,007.64**	**60,460,951.89**	**135,666,959.53**	**84.47%**
6.01.02	Transferencias corrientes a Órganos Desconcentrados	118,604,689	1.69%	42,000,000.00	0.00	160,604,689.00	75,206,007.64	60,460,951.89	135,666,959.53	84.47%
6.03	**PRESTACIONES**	**74,704,887**	**1.07%**	**35,000,000.00**	**0.00**	**109,704,887.00**	**74,982,870.69**	**26,712,139.12**	**101,695,009.81**	**92.70%**
6.03.01	Prestaciones legales	74,704,887	1.07%	35,000,000.00	0.00	109,704,887.00	74,982,870.69	26,712,139.12	101,695,009.81	92.70%
9	**CUENTAS ESPECIALES**	**742,745,804**	**10.59%**	**0.00**	**14,680,000.00**	**728,065,804.00**	**0.00**	**0.00**	**0.00**	**0.00%**
9.02	SUMAS SIN ASIGNACIÓN PRESUPUESTARIA	742,745,804	10.59%	0.00	14,680,000.00	728,065,804.00	0.00	0.00	0.00	0.00%
9.02.01	Sumas libres sin asignación presupuestaria	742,745,804	10.59%	0.00	14,680,000.00	728,065,804.00	0.00	0.00	0.00	0.00%
	Total egresos Ordinarios	**7,012,238,037**	**100.00%**	**1,050,651,278**	**1,050,651,278**	**7,012,238,037**	**2,237,178,067**	**2,352,324,936**	**4,589,503,004**	**65.45%**

3. Ejecución Presupuestaria según Clasificador económico

BCR Corredora de Seguros S.A.
De acuerdo al Clasificador Económico
Programa Presupuestario: ÚNICO

Partidas / Subpartidas	Presupuesto Original	Modificaciones	Presupuesto Modificado	Gasto Acumulado	Disponible
1 GASTOS CORRIENTES	**4,226,702**	**1,041,551**	**5,268,253**	**4,540,095**	**728,158**
1.1 GASTOS DE CONSUMO	**2,820,485**	**621,951**	**3,442,437**	**2,909,868**	**532,569**
1.1.1 REMUNERACIONES	**1,964,108**	**414,517**	**2,378,625**	**2,028,324**	**350,301**
1.1.1.1 Sueldos y salarios	1,541,066	297,163	1,838,229	1,586,600	251,629
1.1.1.2 Contribuciones sociales	423,042	117,354	540,396	441,723	98,673
1.1.2 ADQUISICIÓN DE BIENES Y SERVICIOS	**856,377**	**207,434**	**1,063,811**	**881,544**	**182,267**
1.3 TRANSFERENCIAS CORRIENTES	**1,406,217**	**419,600**	**1,825,817**	**1,630,228**	**195,589**
1.3.1 Transferencias corrientes al Sector Público	1,331,512	384,600	1,716,112	1,528,532	187,579
1.3.2 Transferencias corrientes al Sector Privado	74,705	35,000	109,705	101,695	8,010
2 GASTOS DE CAPITAL	**375,866**	**(52,584)**	**323,282**	**49,408**	**273,874**
2.2 ADQUISICIÓN DE ACTIVOS	**375,866**	**(52,584)**	**323,282**	**49,408**	**273,874**
2.2.1 Maquinaria y equipo	375,866	(52,584)	323,282	49,408	273,874
2.2.4 Intangibles	370,866	(52,584)	318,282	49,408	268,874
3 TRANSACCIONES FINANCIERAS	**1,666,925**	**(974,287)**	**692,637**	**0**	**692,637**
3.2 ADQUISICIÓN DE VALORES	**1,666,925**	**(974,287)**	**692,637**	**0**	**692,637**
4 SUMAS SIN ASIGNACIÓN	**742,746**	**(14,680)**	**728,066**	**0**	**728,066**

Funcionario responsable de la elaboración del anexo:
Katherine Ramírez Reyes
Coordinadora Financiera contable a.i.

4. Información Complementaria

4.1 Comentario General sobre aspectos relevantes de la ejecución presupuestaria año 2021

El presupuesto BCR Corredora correspondiente al periodo 2021 fue aprobado por la Contraloría General de la Republica por la suma de ¢7,012.2 millones, el 11 de diciembre del 2020 se aprueba mediante oficio DFOE-EC-1396.

Al término segundo semestre 2021 el presupuesto de ingresos presenta una ejecución de 107% y su contraparte (egresos) un 65.45%.

En concordancia con la revisión integral del presupuesto de la sociedad, en el segundo semestre 2021 se requirió realizar una modificación presupuestaria:

Modificación Interna N°2 2021:

Monto total de la modificación ¢14.680.000.00

1. Planteamiento

BCR CORREDORA DE SEGUROS S.A.
ESTADO DE ORIGEN Y APLICACIÓN DE RECURSOS
PRESUPUESTO 2021
MODIFICACIÓN PRESUPUESTARIA #2
(Miles de Colones)

ORIGEN DE LOS RECURSOS		
CUENTA	PARTIDA DE EGRESO	MONTO
9.02.01	Sumas libres sin asignación presupuestaria	14,680
	TOTAL DE ORIGENES	14,680

APLICACIÓN DE LOS GASTOS		
CUENTA	PARTIDA DE EGRESO	PROGRAMA UNICO
0.01.01	Sueldos para cargos fijos	9,598
0.03.03	Decimotercer mes	867
0.03.04	Salario escolar	800
0.04.01	Contribución Patronal al Seguro de Salud de la Caja Costarricense del Seguro Social	962
0.04.02	Contribución Patronal al Instituto Mixto de Ayuda Social	52
0.04.03	Contribución Patronal al Instituto Nacional de Aprendizaje	156
0.04.04	Contribución Patronal al Fondo de Desarrollo Social y Asignaciones Familiares	520
0.04.05	Contribución Patronal al Banco Popular y de Desarrollo Comunal	52
0.05.01	Aporte Patronal al Seguro de Pensiones de la Caja Costarricense del Seguro Social	546
0.05.02	Aporte Patronal al Régimen Obligatorio de Pensiones Complementarias	312
0.05.03	Aporte Patronal al Fondo de Capitalización Laboral	156
0.05.05	Contribución Patronal a fondos administrados por entes privados	555
1.06.01	Seguros	104
	TOTAL DE APLICACIONES	14,680

Modificación Interna- Interna N°3 2021:

Monto total de la modificación ¢381.100.000.00

1. Planteamiento

BCR CORREDORA DE SEGUROS S.A.
ESTADO DE ORIGEN Y APLICACIÓN DE RECURSOS
PRESUPUESTO 2021
MODIFICACIÓN PRESUPUESTARIA #3

(Miles de Colones)

ORIGEN DE LOS RECURSOS		
CUENTA	PARTIDA DE EGRESO	MONTO
1.05.03	Transporte en el exterior	500
1.05.04	Viáticos en el exterior	4,500
1.08.07	Mantenimiento y reparación de equipo y mobiliario de oficina	1,600
2.99.01	Útiles y materiales de oficina y cómputo	2,000
2.99.03	Productos de papel, cartón e impresos	500
4.02.01	Adquisición de valores del Gobierno Central	372,000
	TOTAL DE ORIGENES	381,100

APLICACIÓN DE LOS GASTOS		
CUENTA	PARTIDA DE EGRESO	PROGRAMA UNICO
0.02.01	Tiempo extra	7,500
1.09.01	Impuestos sobre ingresos y utilidades	330,000
1.09.99	Otros impuestos	1,600
6.01.02	Transferencias corrientes a Órganos Desconcentrados	42,000
	TOTAL DE APLICACIONES	381,100

Modificación Interna- Interna N°4 2021:

Monto total de la modificación ¢161.300.000.00

1. Planteamiento

BCR CORREDORA DE SEGUROS S.A.
ESTADO DE ORIGEN Y APLICACIÓN DE RECURSOS
PRESUPUESTO 2021
MODIFICACIÓN PRESUPUESTARIA #4

(Miles de Colones)

ORIGEN DE LOS RECURSOS			APLICACIÓN DE LOS GASTOS		
CUENTA	PARTIDA DE EGRESO	MONTO	CUENTA	PARTIDA DE EGRESO	PROGRAMA UNICO
4.02.01	Adquisición de valores del Gobierno Central	161,300	1.04.05	Servicios informaticos	32,000
			1.04.99	Otros servicios de gestión y apoyo	127,000
			2.99.09	Utiles y materiales de oficina y cómputo	2,300
TOTAL DE ORIGENES		161,300	TOTAL DE APLICACIONES		161,300

4.1.1 Comentario partidas de ingresos año 2021

El principal ingreso de BCR Corredora se origina por las comisiones de intermediación de seguros percibidas por la relación con las siguientes aseguradoras:

- *Instituto Nacional de Seguros*
- *MAPFRE*
- *ASSA*
- *QUALITAS*
- *Seguros del Magisterio*
- *PALIG*
- *Oceánica*
- *Best Meridian*
- *ADISA*
- *LAFISE*

Los ingresos por comisiones de intermediación ejecutados para el segundo semestre 2021, ascienden a ¢6.295 millones

De los ingresos anteriores por los servicios de asesoría en la intermediación de seguros cobrados al Banco de Costa Rica, con base en lo establecido en la Ley 8653 Ley Reguladora del Mercado de Seguros y el Reglamento sobre Comercialización de Seguros SUGESE 03-10, el monto asciende a ¢593 millones al cierre del segundo semestre 2021.

Otros servicios financieros y de seguros presentan una ejecución del 105% del total del presupuesto 2021 (¢6.574 millones).

Los ingresos por Intereses sobre inversiones en títulos a plazo y a la vista registran una ejecución para el segundo semestre 2021 de ¢244 millones, la ejecución acumulada es del 140% con respecto al total presupuestado para el año 2021 (¢438 millones), promovido por la política de BCR Corredora de diversificar su cartera y generar ingresos sobre estos montos.

4.1.2 Comentario partidas de egresos año 2021

De acuerdo con el formato de presupuesto para el 2021, los egresos están compuestos por: Remuneraciones, Servicios, Materiales y Suministros, Bienes Duraderos, Transferencias Corrientes y Cuentas especiales.

4.1.2.1 REMUNERACIONES

4.1.2.1.1 Plazas

Las remuneraciones cuentan con un disponible de ¢350 millones (14,73%), la cantidad de empleados al cierre del segundo semestre asciende a 89. La evaluación del segundo semestre del año 2021, de esta partida compuesto por remuneraciones básicas, remuneraciones eventuales, contribuciones patronales para el desarrollo y la seguridad social y contribuciones patronales a

fondos de pensiones y otros fondos de capitalización fue de ¢1,035 millones (Ejecución acumulada al segundo semestre 2021 85.27%).

A continuación, se detalla cada una de las plazas utilizadas para cargos fijos y servicios especiales al II semestre del año 2021:

BCR Corredora de Seguros

DETALLE DE PLAZAS UTILIZADAS II SEMESTRE 2021

CATEGORIA	JORNADA	NÚMERO DE PUESTOS		PERCENTIL DE LA CATEGORÍA	SALARIO BASE
ANALISTA DE NORMATIVA ADM	Diurna	2	989,024.58	2	1,978,049
ANALISTA RECLAMOS	Diurna	3	1,203,662.01	2	2,407,324
ANALISTA SISTEMAS INFORMA	Diurna	1	596,126.56	2	1,192,253
ASIST SERVICIO AL CIENTE	Diurna	9	2,476,391.77	2	4,952,784
ASISTENTE COMERCIAL	Diurna	10	3,563,109.30	2	7,126,219
ASISTENTE CONTABLE	Diurna	3	1,082,038.88	2	2,164,078
ASISTENTE DE PAGOS	Diurna	3	921,318.45	2	1,842,637
AUDITOR INTERNO	Diurna	1	1,707,256.17	2	3,414,512
AUDITOR SENIOR	Diurna	2	1,444,192.38	2	2,888,385
AUXILIAR DE OPERACIONES P	Diurna	8	2,169,066.78	2	4,338,134
CONTADOR	Diurna	1	596,126.55	2	1,192,253
COORDINADOR	Diurna	3	2,418,200.46	2	4,836,401
CORREDOR SEGUROS	Diurna	15	5,610,573.90	2	11,221,148
ESPECILISTA INVESTIGACIO	Diurna	4	2,437,647.12	2	4,875,294
GERENTE GENERAL	Diurna	1	2,963,122.05	2	5,926,244
GERENTE REGIONAL COMERCIA	Diurna	1	2,004,348.31	2	4,008,697
GERENTE REGIONAL OPERACIONES	Diurna	1	1,616,974.38	2	3,233,949
OFICILA DE CUMPLIMIENTO	Diurna	2	1,466,372.81	2	2,932,746
RECEPCIONISTA	Diurna	1	294,037.82	2	588,076
SUPERVISOR	Diurna	3	3,268,524.27	2	6,537,049
TECNICO RENOVACIONES	Diurna	15	5,408,459.55	2	10,816,919
TOTAL		89	44,236,574		88,473,148

*Salario mensual
* Salario pagado de forma quincenal
* Salario base contempla número de puestos para esa categoría

4.1.2.1.2 Dietas

Con respecto a las dietas canceladas, BCR Corredora paga las mismas a su Junta Directiva integrada por cinco miembros y el fiscal general. La Junta Directiva sesiona dos veces al mes y pueden sesionar en forma extraordinaria cuando la relevancia o importancia de los temas lo amerite. Se adjunta el detalle de las dietas canceladas durante el segundo semestre 2021:

BCR Corredora de Seguros

Miembros Junta Directiva

	Directores Partipantes	Monto promedio por Sesión	Monto Bruto	Renta 15%	Monto Líquido
II Semestre 2021	6	209,615	14,463,435	2,169,515	12,293,920

Con respecto a lo presupuestado en el rubro de Dietas a la Junta Directiva, se muestra una ejecución acumulada del 93.99 %.

4.1.2.1.3 Incentivos Salariales

En cuanto al grupo de incentivos salariales donde se encuentran el aguinaldo, salario escolar, muestran una ejecución del 86.46% para un gasto efectivo durante el II semestre de 2021 de ¢118.2 millones. A continuación, se muestra el desglose de los incentivos salariales:

BCR Corredora de Seguros INCENTIVOS SALARIALES II SEMESTRE 2021		
RUBRO	**FINALIDAD/BASE LEGAL**	**EVALUACIÓN II SEMESTRE 2021**
	AGUINALDO	
Aguinaldo	Retribución extraordinaria de un mes de salario adicional o proporcional al tiempo laboral que otorga la institución por una sola vez, cada fin de año, a todos sus trabajadores	61,674,884.33
	SALARIO ESCOLAR	
Salario Escolar	Retribución salarial que consiste en un porcentaje calculado sobre el salario nominal mensual de cada trabajador. Dicho porcentaje se paga en forma acumulada en el mes de enero siguiente de cada año y se rige de conformidad con lo que disponga el ordenamiento jurídico correspondiente.	56,584,590.64

4.1.2.2 Servicios

En lo que respecta al rubro de Servicios compuestos por: Alquiler, servicios básicos, Servicios comerciales y financieros, servicios de gestión y apoyo, gastos de viaje y de transporte, seguros reaseguros y otras obligaciones, capacitación y protocolo, mantenimiento y reparación e impuestos la ejecución acumulada fue de ¢2.265 millones lo que corresponde a un 87.05%, el principal rubro corresponde a impuestos. Adicional importante hay que señalar que para la subpartida "1.04.05" Servicios informáticos se sobre ejecuto en ¢44,616.07 debido a un error en la clasificación contable.

4.1.2.3 Materiales y Suministros

En lo que respecta al rubro de Materiales y Suministros se compone de: combustible, útiles y materiales de oficina y cómputo, productos de papel, cartón e impresos, la ejecución acumulada fue de ¢8.8 millones lo que corresponde a un 52.61%

4.1.2.4 Activos Financieros

En lo que respecta al rubro de Activos Financieros tiene un disponible de ¢692,6 millones, lo equivalente a un 100% de lo presupuestado para estos egresos, el cual se compone de: adquisición de valores del Gobierno Central, adquisición de valores de Instituciones Públicas Financieras, adquisición de valores del Sector Privado.

4.1.2.5 Bienes duraderos

En lo que respecta al rubro de Bienes duraderos tiene una ejecución acumulada de 49.7 millones lo que corresponde a un 15.28%.

3.1.2.6 Transferencias Corrientes

En lo que respecta al rubro de Transferencias Corrientes la ejecución para el segundo semestre fue de ¢60.4 millones lo que equivale a una ejecución acumulada de 84.47% de lo presupuestado para estos egresos, el cual se compone de: Transferencias corrientes a Órganos Desconcentrados (3% de las utilidades destinadas a la Comisión Nacional de Emergencias) y Prestaciones Legales.

BCR Corredora de Seguros

TRANSFERENCIAS CORRIENTES I SEMESTRE 2021

RUBRO	FINALIDAD/BASE LEGAL	EVALUACIÓN II SEMESTRE 2021
	TRANSFERENCIAS CORRIENTES AL SECTOR PÚBLICO	
Participación de la Comisión Nacional de Emergencias	Todas las instituciones de la Administración Central, la Administración Descentralizada y las empresas públicas, girarán a la Comisión un tres por ciento (3%) de las ganancias y del superávit presupuestado acumulado, libre y total, que cada una de ellas reporte, el cual será depositado en el Fondo Nacional de Emergencias, para el funcionamiento del Sistema Nacional de Gestión del Riesgo. Artículo 43 de la Ley 8488	60,460,951.89

Al cierre del II Semestre 2021 se logró una ejecución acumulada de egresos del 65.45% (¢4.589 millones), del total presupuestado para el año 2021.

5. Informes Ejecuciones presupuestarias

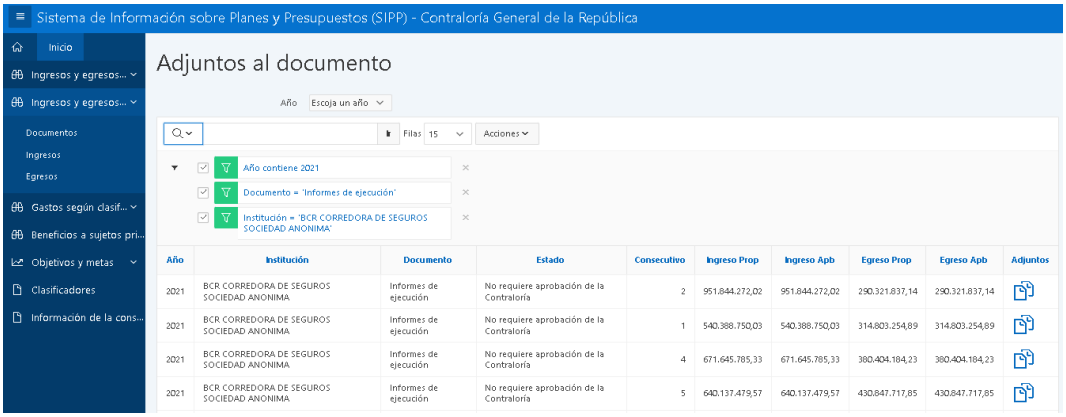

Año	Institución	Documento	Estado	Consecutivo	Ingreso Prop	Ingreso Apb	Egreso Prop	Egreso Apb	Adjuntos
2021	BCR CORREDORA DE SEGUROS SOCIEDAD ANONIMA	Informes de ejecución	No requiere aprobación de la Contraloría	2	951.844.272,02	951.844.272,02	290.321.837,14	290.321.837,14	
2021	BCR CORREDORA DE SEGUROS SOCIEDAD ANONIMA	Informes de ejecución	No requiere aprobación de la Contraloría	1	540.388.750,03	540.388.750,03	314.803.254,89	314.803.254,89	
2021	BCR CORREDORA DE SEGUROS SOCIEDAD ANONIMA	Informes de ejecución	No requiere aprobación de la Contraloría	4	671.645.785,33	671..645.785,33	380.404.184,23	380.404.184,23	
2021	BCR CORREDORA DE SEGUROS SOCIEDAD ANONIMA	Informes de ejecución	No requiere aprobación de la Contraloría	5	640.137.479,57	640.137.479,57	430.847.717,85	430.847.717,85	

Los informes pueden ser consultados en el siguiente link:

https://cgrw01.cgr.go.cr/apex/f?p=150210:11:0::NO:::

Informe Sobre la evaluación presupuestaria al 31 de diciembre 2021

1. Resultado de la realización de los objetivos y metas previamente establecidos

PLAN OPERATIVO 2021
BCR Sociedad Corredora de Seguros S.A.

Institución: BCR Corredora de Seguros S.A.

Programa: Único

Misión: Contribuir con el desarrollo socioeconómico de Costa Rica, mediante una asesoría integral, soluciones innovadoras y promoción de la cultura de seguros , con el propósito de proteger los activos de las empresas y el patrimonio familiar.

Producto Final o Relevante del Programa		Objetivo de Mejora	Meta de Gestión			
Descripción	Unidad de Medida	Descripción	Descripción	Ejecución	Relevancia	Dimensión
Crecer en Comisiones por venta de Seguros	Comisiones recibidas año actual/Comisiones recibidas año anterior -1	Aumento en ingresos por servicios, por comisiones en venta de seguros	Incrementar en un 7% las comisiones por venta de seguros con respecto al año 2020	105%	A	Eficacia
		Incrementar las utilidades	Obtener una utilidad igual o mayor a ¢2.649 millones	117%	A	Eficacia
		Incrementar la rentabilidad sobre el patrimonio	Obtener una rentabilidad sobre el patrimono mayor o igual a 33.53%	122%	A	Eficacia
		Optimización de procesos de BCR Corredora de Seguros	Obtener un indice de eficiencia operativa menor o igual a 37.72%	100%	A	Eficiencia

Indicador	Alcance	Real (Dic 2020)	Resultados Acumulados		Avance vrs Meta
			Meta Presupuesto Diciembre-2021	dic-21	
UTILIDAD	Superar la Utilidad Neta del año 2020	3,043	2,649	3,094	117%
ROE(*)	Superar el ROE del año 2020	32.98%	33.53%	40.87%	122%
NEGOCIO	Superar las comisiones del año anterior	6,546	6,574	6,889	105%
EFICIENCIA OPERATIVA	Superar la eficiencia operativa del 2020	34.73%	37.72%	37.64%	100%

Indicadores de resultado:

1. Lograr el 100% de los Ingresos Totales Presupuestados para el 2021.

2. Lograr cumplir con la utilidad presupuestada para el año 2021.

3. Lograr el cumplimiento de la meta establecida para el indicador de

Rentabilidad sobre el Patrimonio.

4. Cumplir con las etapas en la optimización de procesos mediante el indicador del Índice de Eficiencia.

a) Aumento en ingresos por servicios, por comisiones en venta de seguros

Uno de los objetivos estratégicos de BCR Corredora de Seguros es lograr un crecimiento interanual del 7% en las comisiones por intermediación de seguros, que consoliden la gestión comercial de la Corredora, para garantizar su rendimiento y consolidación financiera.

Al cierre del periodo 2021, el porcentaje de ejecución con respecto a la meta del año 2020 fue de un 105% y un monto de ¢6.889 millones, el incremento es producto del esfuerzo y seguimiento que se realiza al plan comercial.

b) Incrementar las utilidades

La meta de BCR Corredora es obtener una utilidad igual o mayor a ¢2.649 millones. Al cierre del año 2021 la utilidad es de ¢3.094 millones alcanzando un 117% de la meta.

c) Incrementar la rentabilidad sobre el patrimonio

Obtener una rentabilidad sobre el patrimonio mayor o igual a 33.53%.

Al cierre del año 2021 BCR Corredora obtuvo una rentabilidad sobre el patrimonio de 40.87% (Ejecución 122%).

d) Optimización de procesos de BCR Corredora de Seguros

Obtener un índice de eficiencia igual o menor al 37.72%

Al cierre del año 2021 BCR Corredora obtuvo una rentabilidad sobre el patrimonio de 37.64%. (Ejecución 100%)

3. Anexo 1. Presupuesto por Meta

Anexo N. 9
Presupuesto Ordinario 2021 -Vinculación Plan Operativo
BCR Sociedad Corredora de Seguros S.A.

Institución: BCR Corredora de Seguros S.A.
Programa: Único
Misión:
Contribuir con el desarrollo socioeconómico de Costa Rica, mediante una asesoría integral, soluciones innovadoras y promoción de la cultura de seguros, con el propósito de proteger los activos de las empresas y el patrimonio familiar.

OBJETIVO ESTRATÉGICO	OBJETIVO DE MEJORA	METAS DE PRODUCCIÓN	UNIDAD DE MEDIDA	FÓRMULA	DESCRIPCIÓN	RESPONSABLE	OBJETO DEL GASTO			Ejecución I Semestre 2021	Ejecución II Semestre 2021
Crear una intermediación de seguros, con un adecuado equilibrio entre rentabilidad y riesgo	Aumento en ingreso por comisiones, por comisiones en venta de seguros	>=7%	%	Comisiones recibidas según presupuesto año 2021/Comisiones recibidas según presupuesto año 2020 -1	Incrementar en un 7% las comisiones por venta de seguros con respecto Presupuesto año 2020	Gerencia Comercial	0	REMUNERACIONES	1,082,964,036	217,230,041	296,054,421
							1	SERVICIOS:	1,210,267,669	363,572,953	461,848,180
							2	MATERIALES Y SUMINISTROS:	11,367,814	1,419,744	3,947,794
							4	ACTIVOS FINANCIEROS	651,791,487	0	0
							5	BIENES DURADEROS	223,189,995	28,729,163	0
							6	TRANSFERENCIAS CORRIENTES:	134,171,772	81,220,816	47,139,872
							9	CUENTAS ESPECIALES:	379,355,355	0	0
Implementar los servicios digitales alineados al modelo de negocio	Optimización de procesos de BCR Corredora de Seguros	<=37.72%	%	Gastos administrativos/Ingresos Operativos	Indice de Eficiencia menor o igual a 37.72%	Gerencia de Operaciones	0	REMUNERACIONES	753,783,345	362,411,860	377,335,745
							1	SERVICIOS:	748,492,129	281,636,389	466,855,420
							2	MATERIALES Y SUMINISTROS:	7,654,063	952,766	3,369,785
							4	ACTIVOS FINANCIEROS	652,353,063	0	0
							5	BIENES DURADEROS	137,174,172	18,881,627	0
							6	TRANSFERENCIAS CORRIENTES:	38,546,293	54,032,233	31,814,283
							9	CUENTAS ESPECIALES:	235,913,589	0	0
Contribuir con la consolidación de la gestión del corporativo y gobierno corporativo	Incrementar la rentabilidad sobre el patrimonio	Alcanzar un ROE de: 22.52%	%	Patrimonio promedio / Utilidad acumulada	Rentabilidad sobre el Patrimonio Promedio	Gerencia General	0	REMUNERACIONES	188,260,815	93,980,818	97,373,944
							1	SERVICIOS:	153,324,585	97,996,026	115,028,209
							2	MATERIALES Y SUMINISTROS:	1,573,124	248,928	194,344
							4	ACTIVOS FINANCIEROS	158,780,883	0	0
	Incrementar las utilidades	Alcanzar una utilidad de ¢2.949	Monto absoluto	Utilidad Anual	Lograr la utilidad proyectada para el año 2021		5	BIENES DURADEROS	30,871,421	4,646,773	0
							6	TRANSFERENCIAS CORRIENTES:	10,110,442	34,122,710	8,192,235
							9	CUENTAS ESPECIALES:	60,950,136	0	0
					Total Presupuesto Ordinario 2021:			**¢7,012,238,037**		**¢2,237,178,067**	**¢2,352,324,936**
					Fuente de Financiamiento:			**Recursos Propios**			

3. Propuesta de medidas correctivas

De acuerdo con el control de seguimiento y la revisión integral del presupuesto de ingresos y egresos de BCR Corredora, para el II semestre se determinó que debido a una omisión involuntaria para la subpartida (Servicios informáticos 1-04-05) presenta una sobre ejecución del 0.03% (¢44,616.07) de lo presupuestado, se cuenta con los controles para evitar en un futuro este tipo de situaciones.

Informe Sobre la liquidación presupuestaria al 31 de diciembre 2021

1. Resumen institucional (Ingresos Recibido y Gastos Ejecutados)

BCR CORREDORA DE SEGUROS SA
Informe de Ejecución Presupuestaria II Semestre 2021
Presupuesto de Ingresos

CUENTA	DETALLE	PRESUPUESTO ORDINARIO	Aumento	Disminución	Presupuesto Modificado	INGRESOS REALES I SEMESTRE 2022	INGRESOS REALES II SEMESTRE 2022	Ejecución %
1	INGRESOS CORRIENTES	7,012,238,037.00	0.00	0.00	7,012,238,037.00	3,828,013,243.12	3,671,866,445.57	107%
1.3	INGRESOS NO TRIBUTARIOS	7,012,238,037.00	0.00	0.00	7,012,238,037.00	3,828,013,243.12	3,671,866,445.57	107%
1.3.1	VENTA DE BIENES Y SERVICIOS	6,574,238,037.00	0.00	0.00	6,574,238,037.00	3,460,985,308.80	3,427,726,486.40	105%
1.3.1.2	VENTA DE SERVICIOS	6,574,238,037.00	0.00	0.00	6,574,238,037.00	3,460,985,308.80	3,427,726,486.40	105%
1.3.1.2.03	SERVICIOS FINANCIEROS Y DE SEGUROS	6,574,238,037.00	0.00	0.00	6,574,238,037.00	3,460,985,308.80	3,427,726,486.40	105%
1.3.1.2.03.09	OTROS SERVICIOS FINANCIEROS Y DE SEGUROS	6,574,238,037.00	0.00	0.00	6,574,238,037.00	3,460,985,308.80	3,427,726,486.40	105%
1.3.2	INGRESOS DE LA PROPIEDAD	438,000,000.00	0.00	0.00	438,000,000.00	367,027,934.32	244,139,959.17	140%
1.3.2.3	RENTA DE ACTIVOS FINANCIEROS	438,000,000.00	0.00	0.00	438,000,000.00	367,027,934.32	244,139,959.17	140%
1.3.2.3.01	INTERESES SOBRE TITULOS VALORES	438,000,000.00	0.00	0.00	438,000,000.00	367,027,934.32	244,139,959.17	140%
1.3.2.3.01.01	INTERESES SOBRE TITULOS VALORES DEL GOBIERNO CENTRAL	394,000,000.00	0.00	0.00	394,000,000.00	291,758,777.13	193,888,453.22	123%
1.3.2.3.01.06	INTERESES SOBRE TITULOS VALORES DE INSTITUCIONES PUBLICAS FINANCIERAS	29,000,000.00	0.00	0.00	29,000,000.00	54,252,545.05	46,755,655.78	348%
1.3.2.3.01.07	INTERESES SOBRE TITULOS VALORES DEL SECTOR PRIVADO	15,000,000.00	0.00	0.00	15,000,000.00	21,016,612.14	3,495,850.17	163%
	Total Ingresos Ordinarios	7,012,238,037.00	0.00	0.00	7,012,238,037.00	3,828,013,243.12	3,671,866,445.57	107%

CUENTA	DETALLE	PRESUPUESTO 2021	%	Aumento	Disminución	Presupuesto Modificado	EGRESOS REALES I SEMESTRE 2021	EGRESOS REALES II SEMESTRE 2021	Acumulado Diciembre 2021	% Ejecución
0	**REMUNERACIONES**	**1,964,108,000**	**28.01%**	**414,517,278.00**	**0.00**	**2,378,625,278.00**	**993,030,718.64**	**1,035,293,110.15**	**2,028,323,828.79**	**85.27%**
0.01	**REMUNERACIONES BÁSICAS**	**1,259,267,000**	**17.96%**	**219,598,000.00**	**0.00**	**1,478,865,000.00**	**625,939,452.89**	**655,961,546.68**	**1,281,900,999.57**	**86.68%**
0.01.01	Sueldos para cargos fijos	1,111,090,000	15.85%	9,590,000.00	0.00	1,120,680,000.00	513,356,171.20	518,664,644.22	1,032,020,815.42	92.09%
0.01.03	Servicios especiales	17,198,000	0.25%	0.00	0.00	17,198,000.00	0.00	0.00	0.00	0.00%
0.01.04	Comisiones	125,000,000	1.78%	210,000,000.00	0.00	335,000,000.00	112,583,281.69	137,296,902.46	249,880,184.15	74.59%
0.01.05	Suplencias	5,979,000	0.09%	0.00	0.00	5,979,000.00	0.00	0.00	0.00	0.00%
0.02	**REMUNERACIONES EVENTUALES**	**58,295,000**	**0.83%**	**35,100,000.00**	**0.00**	**93,395,000.00**	**37,218,511.95**	**37,516,975.80**	**74,735,487.75**	**80.02%**
0.02.01	Tiempo extra	17,000,000	0.24%	32,500,000.00	0.00	49,500,000.00	20,868,541.95	23,053,540.80	43,922,082.75	88.73%
0.02.02	Recargo de funciones	11,110,000	0.16%	0.00	0.00	11,110,000.00	0.00	0.00	0.00	0.00%
0.02.05	Dietas	30,185,000	0.43%	2,600,000.00	0.00	32,785,000.00	16,349,970.00	14,463,435.00	30,813,405.00	93.99%
0.03	**INCENTIVOS SALARIALES**	**223,504,000**	**3.19%**	**42,465,278.00**	**0.00**	**265,969,278.00**	**111,704,475.63**	**118,259,474.97**	**229,963,950.60**	**86.46%**
0.03.03	Decimotercer mes	116,222,000	1.66%	22,082,278.00	0.00	138,304,278.00	58,324,996.65	61,674,884.33	119,999,880.98	86.77%
0.03.04	Salario escolar	107,282,000	1.53%	20,383,000.00	0.00	127,665,000.00	53,379,478.98	56,584,590.64	109,964,069.62	86.13%
0.04	**CONTRIBUCIONES PATRONALES AL DESARROLLO Y LA SEGURIDAD SOCIAL**	**233,605,000**	**3.33%**	**44,385,000.00**	**0.00**	**277,990,000.00**	**119,138,155.17**	**123,374,335.14**	**242,512,490.31**	**87.24%**
0.04.01	Contribución Patronal al Seguro de Salud de la Caja Costarricense del Seguro Social	129,006,000	1.84%	24,511,000.00	0.00	153,517,000.00	66,073,319.58	68,117,174.37	134,190,493.95	87.41%
0.04.02	Contribución Patronal al Instituto Mixto de Ayuda Social	6,973,000	0.10%	1,325,000.00	0.00	8,298,000.00	3,537,653.09	3,683,806.41	7,221,459.50	87.03%
0.04.03	Contribución Patronal al Instituto Nacional de Aprendizaje	20,920,000	0.30%	3,975,000.00	0.00	24,895,000.00	10,612,961.99	11,051,420.68	21,664,382.67	87.02%
0.04.04	Contribución Patronal al Fondo de Desarrollo Social y Asignaciones Familiares	69,733,000	0.99%	13,249,000.00	0.00	82,982,000.00	35,376,540.44	36,838,070.29	72,214,610.73	87.02%
0.04.05	Contribución Patronal al Banco Popular y de Desarrollo Comur	6,973,000	0.10%	1,325,000.00	0.00	8,298,000.00	3,537,680.07	3,683,863.39	7,221,543.46	87.03%
0.05	**CONTRIBUCIONES PATRONALES A FONDOS DE PENSIONES Y OTROS FONDOS DE CAPITALIZACIÓN**	**189,437,000**	**2.70%**	**72,969,000.00**	**0.00**	**262,406,000.00**	**99,030,123.00**	**100,180,777.56**	**199,210,900.56**	**75.92%**
0.05.01	Aporte Patronal al Seguro de Pensiones de la Caja Costarricense del Seguro Social	73,220,000	1.04%	13,912,000.00	0.00	87,132,000.00	36,777,800.54	38,618,983.13	75,396,783.67	86.53%
0.05.02	Aporte Patronal al Régimen Obligatorio de Pensiones Complementarias	20,920,000	0.30%	40,950,000.00	0.00	61,870,000.00	22,609,728.16	22,102,820.40	44,712,548.56	72.27%
0.05.03	Aporte Patronal al Fondo de Capitalización Laboral	20,920,000	0.30%	3,975,000.00	0.00	24,895,000.00	9,212,538.18	11,051,371.56	20,263,909.74	81.40%
0.05.05	Contribución Patronal a fondos administrados por entes priva	74,377,000	1.06%	14,132,000.00	0.00	88,509,000.00	30,430,056.12	28,407,602.47	58,837,658.59	66.48%
1	**SERVICIOS**	**2,052,284,363**	**29.27%**	**556,834,000**	**6,600,000**	**2,602,518,363**	**1,041,926,368**	**1,223,644,042**	**2,265,570,411**	**87.05%**
1.01	**ALQUILER**	**2,310,640**	**0.03%**	**0.00**	**0.00**	**2,310,640.00**	**0.00**	**0.00**	**0.00**	**0.00%**
1.01.01	Alquiler de edificios, locales y terrenos	2,310,640	0.03%	0.00	0.00	2,310,640.00	0.00	0.00	0.00	0.00%
1.02	**SERVICIOS BÁSICOS**	**9,621,280**	**0.14%**	**0.00**	**0.00**	**9,621,280.00**	**3,682,717.03**	**3,540,096.01**	**7,222,813.04**	**75.07%**
1.02.04	Servicio de Telecomunicaciones	9,621,280	0.14%	0.00	0.00	9,621,280.00	3,682,717.03	3,540,096.01	7,222,813.04	75.07%
1.03	**SERVICIOS COMERCIALES Y FINANCIEROS**	**153,625,661**	**2.19%**	**0.00**	**0.00**	**153,625,661.00**	**24,143,752.06**	**65,009,039.58**	**89,152,791.64**	**58.03%**
1.03.01	Información	2,121,800	0.03%	0.00	0.00	2,121,800.00	0.00	0.00	0.00	0.00%
1.03.02	Publicidad y propaganda	10,000,000	0.14%	0.00	0.00	10,000,000.00	0.00	1,046,880.00	1,046,880.00	10.47%
1.03.03	Impresión, encuadernación y otros	694,974	0.01%	0.00	0.00	694,974.00	0.00	0.00	0.00	0.00%
1.03.06	Comisiones y gastos por servicios financieros y comerciales	87,248,887	1.24%	0.00	0.00	87,248,887.00	24,143,752.06	23,736,611.40	47,880,363.46	54.88%
1.03.07	Servicios de transferencia electrónica e información	53,560,000	0.76%	0.00	0.00	53,560,000.00	0.00	40,225,548.18	40,225,548.18	75.10%
1.04	**SERVICIOS DE GESTIÓN Y APOYO**	**567,963,816**	**8.10%**	**211,584,000.00**	**0.00**	**779,547,816.00**	**253,695,462.01**	**491,515,515.11**	**745,210,977.12**	**95.60%**
1.04.02	Servicios Jurídicos	24,000,000	0.34%	0.00	0.00	24,000,000.00	2,220,505.00	3,060,592.50	5,281,097.50	22.00%
1.04.05	Servicios informáticos	113,989,745	1.63%	32,000,000.00	0.00	145,989,745.00	33,810,492.24	112,223,868.83	146,034,361.07	100.0%
1.04.99	Otros servicios de gestión y apoyo	429,974,071	6.13%	179,584,000.00	0.00	609,558,071.00	217,664,464.77	376,231,053.78	593,895,518.55	97.43%
1.05	**GASTOS DE VIAJE Y DE TRANSPORTE**	**23,000,000**	**0.33%**	**0.00**	**5,000,000.00**	**18,000,000.00**	**2,223,628.50**	**2,361,741.50**	**4,585,370.00**	**25.47%**
1.05.01	Transporte dentro del país	2,000,000	0.03%	0.00	0.00	2,000,000.00	55,800.00	57,940.00	113,740.00	5.69%
1.05.02	Viáticos dentro del país	13,000,000	0.19%	0.00	0.00	13,000,000.00	2,167,828.50	2,303,801.50	4,471,630.00	34.40%
1.05.03	Transporte en el exterior	1,000,000	0.01%	0.00	500,000.00	500,000.00	0.00	0.00	0.00	0.00%
1.05.04	Viáticos en el exterior	7,000,000	0.10%	0.00	4,500,000.00	2,500,000.00	0.00	0.00	0.00	0.00%
1.06	**SEGUROS, REASEGUROS Y OTRAS OBLIGACIONES**	**23,519,963**	**0.34%**	**2,650,000.00**	**0.00**	**26,169,963.00**	**4,322,404.25**	**4,395,334.05**	**8,717,738.30**	**33.31%**
1.06.01	Seguros	23,519,963	0.34%	2,650,000.00	0.00	26,169,963.00	4,322,404.25	4,395,334.05	8,717,738.30	33.31%
1.07	**CAPACITACIÓN Y PROTOCOLO**	**50,636,540**	**0.72%**	**0.00**	**0.00**	**50,636,540.00**	**5,837,989.24**	**9,941,046.87**	**15,779,036.11**	**31.16%**
1.07.01	Actividades de capacitación	50,000,000	0.71%	0.00	0.00	50,000,000.00	5,837,989.24	9,941,046.87	15,779,036.11	31.56%
1.07.03	Gastos de representación institucional	636,540	0.01%	0.00	0.00	636,540.00	0.00	0.00	0.00	0.00%
1.08	**MANTENIMIENTO Y REPARACIÓN**	**8,699,380**	**0.12%**	**0.00**	**1,600,000.00**	**7,099,380.00**	**518,119.48**	**1,518,029.86**	**2,036,149.34**	**28.68%**
1.08.05	Mantenimiento y reparación de equipo de transporte	3,131,777	0.04%	0.00	0.00	3,131,777.00	518,119.48	1,518,029.86	2,036,149.34	65.02%
1.08.07	Mantenimiento y reparación de equipo y mobiliario de oficina	4,262,696	0.06%	0.00	1,600,000.00	2,662,696.00	0.00	0.00	0.00	0.00%
1.08.08	Mantenimiento y reparación de equipo de cómputo y sistemas de información	1,304,907	0.02%	0.00	0.00	1,304,907.00	0.00	0.00	0.00	0.00%
1.09	**IMPUESTOS**	**1,212,907,083**	**17.30%**	**342,600,000.00**	**0.00**	**1,555,507,083.00**	**747,502,295.65**	**645,363,229.48**	**1,392,865,535.13**	**89.54%**
1.09.01	Impuestos sobre ingresos y utilidades	1,186,046,893	16.91%	330,000,000.00	0.00	1,516,046,893.00	730,272,193.16	627,918,707.54	1,358,190,900.70	89.59%
1.09.03	Impuestos de patentes	25,212,190	0.36%	11,000,000.00	0.00	36,212,190.00	16,874,166.92	15,728,634.66	32,602,801.58	90.03%
1.09.99	Otros impuestos	1,648,000	0.02%	1,600,000.00	0.00	3,248,000.00	355,935.57	1,715,897.28	2,071,832.85	63.79%
2	**MATERIALES Y SUMINISTROS**	**17,000,000**	**0.24%**	**2,300,000.00**	**2,500,000.00**	**16,800,000.00**	**2,624,338.67**	**6,214,692.70**	**8,839,031.37**	**52.61%**
2.01	**PRODUCTOS QUIMICOS Y CONEXOS**	**7,000,000**	**0.10%**	**0.00**	**0.00**	**7,000,000.00**	**201,790.92**	**484,806.00**	**686,596.92**	**9.81%**
2.01.01	Combustibles y lubricantes	7,000,000	0.10%	0.00	0.00	7,000,000.00	201,790.92	484,806.00	686,596.92	9.81%
2.99	**ÚTILES, MATERIALES Y SUMINISTROS DIVERSOS**	**10,000,000**	**0.14%**	**2,300,000.00**	**2,500,000.00**	**9,800,000.00**	**2,422,547.75**	**5,729,886.70**	**8,152,434.45**	**83.19%**
2.99.01	Útiles y materiales de oficina y cómputo	9,000,000	0.13%	2,300,000.00	2,000,000.00	9,300,000.00	2,422,547.75	5,729,886.70	8,152,434.45	87.66%
2.99.03	Productos de papel, cartón e impresos	1,000,000	0.01%	0.00	500,000.00	500,000.00	0.00	0.00	0.00	0.00%
4	**ACTIVOS FINANCIEROS**	**1,666,924,643**	**23.77%**	**0.00**	**974,287,278.00**	**692,637,365.00**	**0.00**	**0.00**	**0.00**	**0.00%**
4.02	**ADQUISICIÓN DE VALORES**	**1,666,924,643**	**23.77%**	**0.00**	**974,287,278.00**	**692,637,365.00**	**0.00**	**0.00**	**0.00**	**0.00%**
4.02.01	Adquisición de valores del Gobierno Central	1,500,232,179	21.39%	0.00	974,287,278.00	525,944,901.00	0.00	0.00	0.00	0.00%
4.02.06	Adquisición de valores de Instituciones Públicas Financieras	116,684,725	1.66%	0.00	0.00	116,684,725.00	0.00	0.00	0.00	0.00%
4.02.07	Adquisición de valores del Sector Privado	50,007,739	0.71%	0.00	0.00	50,007,739.00	0.00	0.00	0.00	0.00%
5	**BIENES DURADEROS**	**375,865,651**	**5.36%**	**0.00**	**52,584,000.00**	**323,281,651.00**	**49,407,763.39**	**0.00**	**49,407,763.39**	**15.28%**
5.01	**ADQUISICIÓN DE VALORES**	**5,000,000**	**0.07%**	**0.00**	**0.00**	**5,000,000.00**	**0.00**	**0.00**	**0.00**	**0.00%**
5.01.05	Equipo de cómputo	5,000,000	0.07%	0.00	0.00	5,000,000.00	0.00	0.00	0.00	0.00%
5.99	**ADQUISICIÓN DE VALORES**	**370,865,651**	**5.29%**	**0.00**	**52,584,000.00**	**318,281,651.00**	**49,407,763.39**	**0.00**	**49,407,763.39**	**15.52%**
5.99.03	Bienes Intangibles	370,865,651	5.29%	0.00	52,584,000.00	318,281,651.00	49,407,763.39	0.00	49,407,763.39	15.52%
6	**TRANSFERENCIAS CORRIENTES**	**193,309,576**	**2.76%**	**77,000,000.00**	**0.00**	**270,309,576.00**	**150,188,878.33**	**87,173,091.01**	**237,361,969.34**	**87.81%**
6.01	**TRANSFERENCIAS CORRIENTES AL SECTOR PÚBLICO**	**118,604,689**	**1.69%**	**42,000,000.00**	**0.00**	**160,604,689.00**	**75,206,007.64**	**60,460,951.89**	**135,666,959.53**	**84.47%**
6.01.02	Transferencias corrientes a Órganos Desconcentrados	118,604,689	1.69%	42,000,000.00	0.00	160,604,689.00	75,206,007.64	60,460,951.89	135,666,959.53	84.47%
6.03	**PRESTACIONES**	**74,704,887**	**1.07%**	**35,000,000.00**	**0.00**	**109,704,887.00**	**74,982,870.69**	**26,712,139.12**	**101,695,009.81**	**92.70%**
6.03.01	Prestaciones legales	74,704,887	1.07%	35,000,000.00	0.00	109,704,887.00	74,982,870.69	26,712,139.12	101,695,009.81	92.70%
9	**CUENTAS ESPECIALES**	**742,745,804**	**10.59%**	**0.00**	**14,680,000.00**	**728,065,804.00**	**0.00**	**0.00**	**0.00**	**0.00%**
9.02	SUMAS SIN ASIGNACIÓN PRESUPUESTARIA	742,745,804	10.59%	0.00	14,680,000.00	728,065,804.00	0.00	0.00	0.00	0.00%
9.02.01	Sumas libres sin asignación presupuestaria	742,745,804	10.59%	0.00	14,680,000.00	728,065,804.00	0.00	0.00	0.00	0.00%
	Total egresos Ordinarios	**7,012,238,037**	**100.00%**	**1,050,651,278**	**1,050,651,278**	**7,012,238,037**	**2,237,178,067**	**2,352,324,936**	**4,589,503,004**	**65.45%**

BCR Corredora de Seguros S.A.

De acuerdo al Clasificador Económico

Programa Presupuestario: ÚNICO

Partidas / Subpartidas	Presupuesto Original	Modificaciones	Presupuesto Modificado	Gasto Acumulado	Disponible
1 GASTOS CORRIENTES	**4,226,702**	**1,041,551**	**5,268,253**	**4,540,095**	**728,158**
1.1 GASTOS DE CONSUMO	**2,820,485**	**621,951**	**3,442,437**	**2,909,868**	**532,569**
1.1.1 REMUNERACIONES	**1,964,108**	**414,517**	**2,378,625**	**2,028,324**	**350,301**
1.1.1.1 Sueldos y salarios	1,541,066	297,163	1,838,229	1,586,600	251,629
1.1.1.2 Contribuciones sociales	423,042	117,354	540,396	441,723	98,673
1.1.2 ADQUISICIÓN DE BIENES Y SERVICIOS	**856,377**	**207,434**	**1,063,811**	**881,544**	**182,267**
1.3 TRANSFERENCIAS CORRIENTES	**1,406,217**	**419,600**	**1,825,817**	**1,630,228**	**195,589**
1.3.1 Transferencias corrientes al Sector Público	1,331,512	384,600	1,716,112	1,528,532	187,579
1.3.2 Transferencias corrientes al Sector Privado	74,705	35,000	109,705	101,695	8,010
2 GASTOS DE CAPITAL	**375,866**	**(52,584)**	**323,282**	**49,408**	**273,874**
2.2 ADQUISICIÓN DE ACTIVOS	**375,866**	**(52,584)**	**323,282**	**49,408**	**273,874**
2.2.1 Maquinaria y equipo	375,866	(52,584)	323,282	49,408	273,874
2.2.4 Intangibles	370,866	(52,584)	318,282	49,408	268,874
3 TRANSACCIONES FINANCIERAS	**1,666,925**	**(974,287)**	**692,637**	**0**	**692,637**
3.2 ADQUISICIÓN DE VALORES	**1,666,925**	**(974,287)**	**692,637**	**0**	**692,637**
4 SUMAS SIN ASIGNACIÓN	**742,746**	**(14,680)**	**728,066**	**0**	**728,066**

Funcionario responsable de la elaboración del anexo:
Katherine Ramírez Reyes
Coordinadora Financiera contable a.i.

2. Superávit Presupuestario al 31 de diciembre 2021

CERTIFICA

Que el monto acumulado por concepto de Superávit Libre proveniente de las liquidaciones de presupuesto correspondientes a los años del 2009 al 2021, con vista en los registros de la Corredora de Seguros, asciende a la suma de ¢19,866,358.25 (diecinueve millones ochocientos sesenta y seis mil trescientos cincuenta y ocho con 25/100).

BCR CORREDORA DE SEGUROS S.A.
SUPERAVIT DE PRESUPUESTO ACUMULADO
INFORME DE EJECUCIÓN Y EVALUACIÓN II SEMESTRE 2021
(en miles de colones)

LIQUIDACION A DICIEMBRE	SUPERÁVIT ACUMULADO 2009-2020	SUPERAVIT II SEMESTRE 2021	SUPERÁVIT ACUMULADO 2009-2021
Ingresos Presupuestados	48,011,317.77	7,012,238.04	55,023,555.81
Menos: Ingresos Reales	49,820,522.61	7,499,879.69	57,320,402.30
SUPERAVIT DE INGRESOS(DEFICIT)	1,809,204.84	487,641.65	2,296,846.49
Egresos Presupuestados	48,011,318.17	7,012,238.04	55,023,556.21
Menos: Egresos Reales	32,864,541.44	4,589,503.00	37,454,044.45
SUPERAVIT DE EGRESOS	15,146,776.73	2,422,735.03	17,569,511.76
TOTAL SUPERAVIT (DEFICIT)	16,955,981.57	2,910,376.69	19,866,358.25

DAVID BRENES RAMIREZ (FIRMA)
David Brenes Ramirez
Gerente General

Melissa Valverde Gomez
Analista de Control Interno a.i

3. Comentarios generales sobre aspectos relevantes de liquidación presupuestaria 2021

Ingresos

Al 31 de diciembre de 2021, los ingresos presupuestados se ejecutaron en un 107% (Gráfico #1), el rubro más importante son los ingresos por comisiones que representa un 91.85% del total de los ingresos presupuestados, y un 8.15% corresponde a Ingresos financieros (intereses sobre títulos valores) (Gráfico #2)

Se ejecutó el 139.54% de los ingresos presupuestados por Renta de Activos Financieros, producto de los intereses sobre títulos valores.

INGRESOS DEL NEGOCIO	PRESUPUESTO 2021	INGRESOS REALES LIQUIDACIÓN PRESUP 2021	% EJECUCIÓN LIQUIDACIÓN PRESUP 2021	ESTRUCTURA INGRESO REAL
Ingresos por comisiones	6,574	6,889	104.78%	91.85%
Ingresos Financieros	438	611	139.54%	8.15%
Total	7,012	7,500	107%	100.00%

Gráfico #1

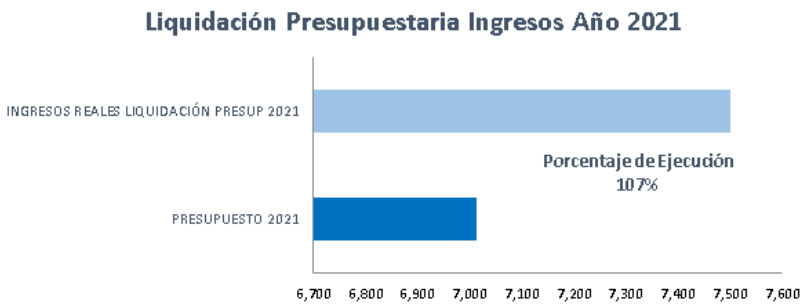

Gráfico #2

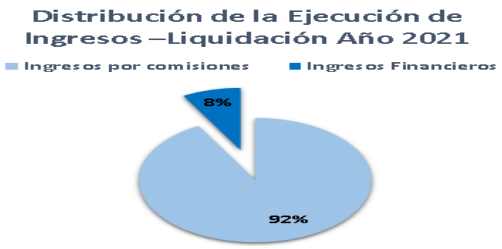

Egresos

Los Egreso se ejecutaron en un 65.45%. (Ver gráfico #3)

CUENTA	PRESUPUESTO 2021	EGRESOS REALES LIQUIDACIÓN PRESUP 2021	% EJECUCIÓN LIQUIDACIÓN PRESUP 2021	ESTRUCTURA EGRESO
REMUNERACIONES	2,379	2,028	85%	44%
SERVICIOS	2,603	2,266	87%	49%
MATERIALES Y SUMINISTROS	17	9	53%	0%
ACTIVOS FINANCIEROS	693	0	0%	0%
BIENES DURADEROS	323	49	15%	1%
TRANSFERENCIAS CORRIENTE:	270	237	88%	5%
CUENTAS ESPECIALES	728	0	0%	0%
Total	7,012	4,590	65.45%	100.00%

Gráfico #3

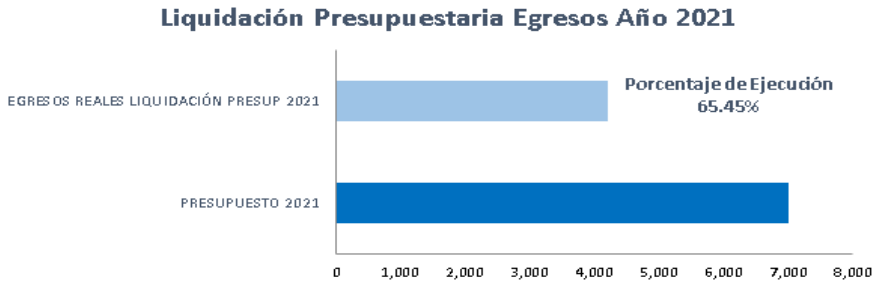

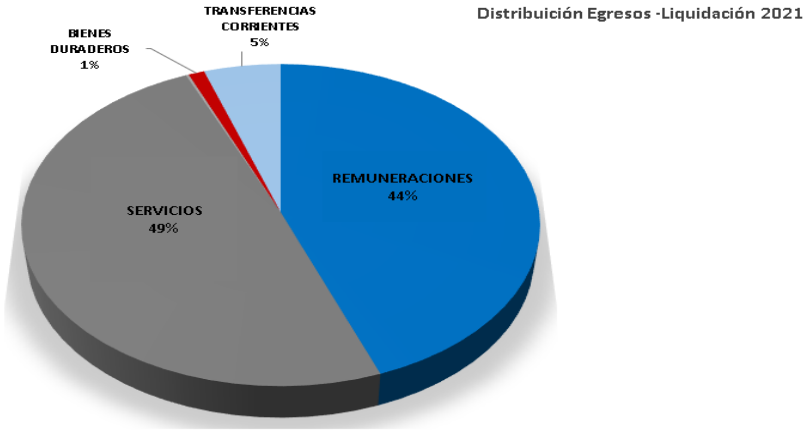

3. Estado de congruencia y Estados Financieros al 31 de diciembre 2021

A continuación, se adjunta el estado de congruencia de liquidación presupuestaria de BCR Corredora de Seguros SA con respecto a los estados financieros, el mismo presenta un superávit libre y total del periodo por un monto de ¢19.8 millones, al realizar este ejercicio, se determina la concordancia con los éxitos financieros obtenidos por la sociedad.

BCR CORREDORA DE SEGUROS
SUPERAVIT DE PRESUPUESTO ACUMULADO EN
CONGRUENCIA CON ESTADOS FINANCIEROS DICIEMBRE 2021
(en millones de colones)

	Utilidad del Periodo
LIQUIDACION A DICIEMBRE	**2021**
Ingresos Reales Ejecutados (¹)	7,499.88
(+) Ingreso por Impuesto sobre Renta Diferido-Otros Ingresos	122.72
(+) Ganancias por Diferencial Cambiario	647.79
(+) Disminución estimación de cartera	200.20
(+) Disminución de provisiones	128.89
SUPERAVIT DE INGRESOS AJUSTADO SEGÚN CONTABILIDAD	8,599.49
Egresos Reales Ejecutados (²)	4,589.50
(+) Pérdidas realizadas en instrumentos finacieros	0.00
(+) Pérdidas por Diferencial Cambiario	555.80
(+) Estimación y Deterioro de Activos	44.59
(+) Gasto Impuesto sobre Renta Diferido	117.37
(+) Otros gastos operativos varios	123.42
(+) Provisión de vacaciones y cargas sociales	0.00
(+) Depreciaciones y amortizaciones	123.99
(-) Compra Software (activo)	49.41
(-) Activos Financieros	0.00
SUPERAVIT DE EGRESOS AJUSTADO SEGÚN CONTABILIDAD	5,505.28
UTILIDAD NETA DEL PERIODO	3,094.21

(¹) Ingresos Reales Ejecutados
(²) Gastos Reales Ejecutados

ESTADO DE RESULTADOS
BCR CORREDORA DE SEGUROS, S.A.
3-101-563647

Al 31de Diciembre del 2021
Autorización: 4062000108814

Nombre	Notas	Diciembre 2021	Acumulado-Diciembre 2021
INGRESOS FINANCIEROS			
INGRESOS			
Ingresos financieros por disponibilidades		69.91	372.07
Ingresos financieros por inversiones en instrumentos financieros		27,035,351.79	381,545,039.35
Ganancias por diferencial cambiario y unidades de desarrollo (UD)		84,074,176.60	647,789,981.83
Otros Ingresos Financieros		27,947,096.11	229,622,854.14
Ingresos por disminución de estimaciones de cuentas y comisiones por cobrar		0.00	29,403,710.07
Disminución de provisiones		68,164,678.75	170,796,386.87
Comisiones por servicios		506,228,809.03	6,295,679,116.64
Ingreso por disminución estimación por deterioro inversiones		2,559,737.50	33,767,823.77
Diferencias temporarias deducibles		392,457.73	128,893,426.74
Otros ingresos con partes relacionadas		42,036,982.38	593,032,678.56
Otros ingresos operativos		122,128.41	88,954,842.83
TOTAL INGRESOS		**758,561,488.21**	**8,599,486,232.87**
GASTOS FINANCIEROS			
GASTOS			
Pérdidas por diferencial cambiario y unidades de desarrollo (UD)		45,794,763.57	555,803,766.35
Perdida negoc inst. financ a valor razonable con cambios en otro resultado integral			
Gastos finacieros por bienes tomados por arrendamiento		1,850,357.62	23,931,466.83
Gasto por estimación de deterioro de cuentas y comisiones por cobrar		3,095,392.34	44,591,099.31
Comisiones por servicios.		3,334,201.59	38,977,643.19
Gastos con partes relacionadas		91,822,649.02	586,613,899.93
Otros gastos operativos		9,226,536.87	49,836,807.99
Gastos de personal no técnicos		173,763,612.54	2,151,304,793.90
Gastos por servicios externos no técnicos		27,697,699.97	191,488,662.87
Gastos de movilidad y comunicaciones no técnicos		2,116,725.04	16,944,060.21
Gastos de infraestructura no técnicos		7,184,765.36	86,643,206.27
Gastos generales no técnicos		14,375,230.24	147,911,717.14
Impuesto sobre la renta		112,905,510.76	1,475,563,362.17
Participaciones legales sobre la utilidad		9,707,802.13	135,666,959.53
TOTAL GASTOS		**502,875,247.05**	**5,505,277,445.69**
UTILIDAD (PÉRDIDA) NETA ANTES DE IMPUESTOS Y PARTICIPACIONES		**255,686,241.16**	**3,094,208,787.18**

BALANCE GENERAL

BCR CORREDORA DE SEGUROS, S.A.

3-101-563647

Al 31de Diciembre del 2021
Autorización: 4062000108814

Nombre	Notas	Diciembre 2021
ACTIVO		
DISPONIBILIDADES		
Depósitos a la vista en entidades financieras del pais		693,473,755.89
INVERSIONES EN INSTRUMENTOS FINANCIEROS		
Inversiones al valor razonable con cambios en resultados		434,181,492.13
Inversiones al valor razonable con cambios en otro resultado integral		7,738,836,532.06
Cuentas y Productos por Cobrar Asociados a Inversiones en Instrumentos Financieros		89,657,277.64
Inversiones al costo amortizado		0.00
COMISIONES, PRIMAS Y CUENTAS POR COBRAR		
Comisiones por cobrar		544,053,963.01
Cuentas por cobrar por operaciones con partes relacionadas		11,860.00
Impuesto sobre la renta diferido e impuestos sobre la renta por cobrar		126,248,918.95
Otras Cuentas por Cobrar		2,037,783.69
Estimacion por deterioro de comisiones primas y cuentas por cobrar		-8,609,242.82
BIENES MUEBLES E INMUEBLES		
Equipo de computación		9,193,513.78
(Depreciación acumulada de equipo de computo)		-9,193,513.16
Vehículos		41,552,778.90
(Depreciación acumulada de vehículos)		-36,623,747.55
Equipos y Mobiliario		12,645,880.85
(Depreciación acumulada de Equipos y Mobiliario)		-9,866,560.60
Activos por derecho de uso		530,251,850.72
(Depreciación acumulada derecho de uso – edificios e instalaciones)		-232,267,756.95
OTROS ACTIVOS		
Gastos pagados por anticipado		194,295,178.21
Bienes diversos		28,849,201.61
Operaciones pendientes de imputación		0.00
Otros Activos Restringidos		150,204.70
Activos Intangibles		106,442,230.48
TOTAL ACTIVOS		**10,255,321,601.54**
PASIVO		
CUENTAS POR PAGAR Y PROVISIONES		
Provisiones		263,252,377.92
Transferencias corrientes a Organos Descentralizados		135,666,959.70
Impuestos sobre la renta por pagar		380,675,304.40
Cargos por pagar diversos		413,674,405.71
Otras provisiones		187,286,521.75
Impuestos sobre la renta diferidos		101,875,811.49
Otras Obligaciones con el Público		11,209,498.36
Dividendos por pagar		0.00
Obligaciones por derecho de uso edificios		362,140,404.21
OTROS PASIVOS		
Operaciones pendientes de imputación		36,337,912.79
TOTAL PASIVOS		**1,892,119,196.33**
PATRIMONIO		
Capital social y capital minimo funcionamiento		2,250,000,000.00
Ajustes al patrimonio		33,145,617.38
Reservas patrimoniales		450,000,000.00
Resutados acumulados de ejercicios anteriores		2,535,848,000.65
Resultado del periodo		3,094,208,787.18
TOTAL PATRIMONIO		**8,363,202,405.21**
TOTAL PASIVO MAS PATRIMONIO		**10,255,321,601.54**

Una vez finalizada la exposición la señora Cordero atiende las consultas de los señores Directores.

El señor **Javier Zúñiga Moya** se refiere a la ejecución de los egresos de un 65.45% para consultar las razones por las cuales se obtuvo ese resultado.

Al respecto, el señor **Brenes** se refiere a la partida que está sin ejecución, relacionada con los activos financieros (ver imagen n.°2), que es una cuenta que se ha utilizado cuando la Contraloría dispuso el tope del 10% en sumas sin asignación presupuestaria, y donde originalmente había recomendado utilizar dicha cuenta; no obstante, por la naturaleza de la Sociedad, no es aplicable cuando se realiza el proceso de ingresos por renovaciones de pólizas.

En complemento, la señora **Isabel Cordero** comenta que en la cuenta de bienes duraderos se tiene una ejecución del 15%, debido a que muchos de los proyectos se realizaron con el Banco y están registrados a nivel de servicios.

En otro orden de ideas, la señora **Maryleana Méndez Jiménez** se refiere a los proyectos asociados para consultar sobre el porcentaje de cumplimiento de los proyectos asociados, ya que, considera que es un tema primordial para valorar, si los porcentajes de ejecución presupuestaria están acordes a lo ejecutado.

Al respecto, doña **Isabel** detalla que los proyectos están bien ejecutados, y que el tema se relaciona con el registro a nivel de cuenta presupuestaria. Aclara que los proyectos que estaban alineados a los objetivos estratégicos y al Cuadro de Mando Integral (CMI) de la Gerencia de la Sociedad se cumplieron de acuerdo con los cronogramas establecidos.

Así las cosas, el señor **Javier Zúñiga** somete a aprobación el informe de ejecución, evaluación y liquidación presupuestaria de BCR Corredora de Seguros S.A. con corte al 31 de diciembre del 2021.

Los señores Directores manifiestan estar de acuerdo con la propuesta.

Después de considerar el asunto,

LA JUNTA ACUERDA:

Considerando:

Primero. Lo establecido en las Normas Técnicas sobre Presupuestos Públicos: 4.3.2 “Alcance de la ejecución presupuestaria”, 4.5.2 “Alcance de la evaluación presupuestaria”, y 4.3.16 “Liquidación Presupuestaria”.

Segundo. Que el presupuesto de BCR Corredora de Seguros S.A. correspondiente al periodo 2021 fue aprobado por la Contraloría General de la República (CGR) mediante oficio DFOE-EC-1396.

Se dispone:

1.- Aprobar el informe de ejecución, evaluación y liquidación presupuestaria de BCR Corredora de Seguros S.A. con corte al 31 de diciembre del 2021, conforme al documento conocido en esta oportunidad, y que forma parte de este acuerdo, copia del cual se conserva en el expediente digital de esta sesión.

2.- Autorizar a la Gerencia de la Sociedad proceder con el envío de la documentación correspondiente, a la Contraloría General de la República (CGR), de conformidad con lo dispuesto en las Normas Técnicas de Presupuestos Públicos.

ACUERDO FIRME

ARTÍCULO VI

En el capítulo de agenda denominado *Asuntos Informativos*, la señora **Isabel Cordero Benavides**, **Gerente de Operaciones de la Sociedad**, presenta el informe del resultado de los estados financieros de BCR Corredora de Seguros S.A., con corte a diciembre del 2021. Lo anterior, en cumplimiento del Sistema de Información Gerencial (SIG-02).

En primera instancia, la señora **Isabel Cordero Benavides** se refiere ampliamente, a las siguientes consideraciones del Balance General y Estado de Resultados, con corte a diciembre del 2021, que se detallan a continuación:

Balance General Comparativo

- ✓ *El activo muestra un decrecimiento de un 9% con respecto a Diciembre 2020, debido a la baja en inversiones para pago de dividendos.*
- ✓ *El Pasivo presenta un decrecimiento del 37% con respecto a Diciembre 2020.*
- ✓ *El patrimonio aumento en un 1% con respecto a Diciembre 2020.*

Balance de Situación
-Millones de Colones-

	Diciembre 2020	Diciembre 2021	Variación Interanual Diciembre 2021	Meta Presupuesto Diciembre 2021	Variación % Meta
ACTIVO TOTAL	**11,259**	**10,255**	**-9%**	**8,731**	**17%**
Activo Productivo	**9,018**	**8,263**	**-8%**	**7,917**	**4%**
Inversiones	**9,018**	**8,263**	**-8%**	**7,917**	**4%**
Inversiones en Títulos y Valores	9,018	8,263	-8%	7,917	4%
Activo Improductivo	**2,241**	**1,993**	**-11%**	**814**	**145%**
Activo Inmovilizado	1,378	1,231	-11%	565	118%
Bienes de uso neto	394	306	-22%	249	23%
Otros Activos	469	456	-3%	0	N/A
PASIVO TOTAL MAS PATRIMONIO AJUSTADO	**11,259**	**10,255**	**-9%**	**8,731**	**17%**
PASIVO TOTAL	**2,994**	**1,892**	**-37%**	**1,272**	**49%**
Pasivo sin costo	**2,994**	**1,892**	**-37%**	**1,272**	**49%**
Con Instituciones públicas	969	516	-47%	1,087	-53%
Otros pasivos sin costo	2,026	1,376	-32%	185	644%
PATRIMONIO AJUSTADO	**8,265**	**8,363**	**1%**	**7,459**	**12%**

Comportamiento de las principales partidas

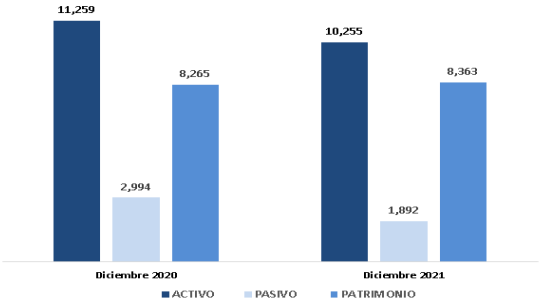

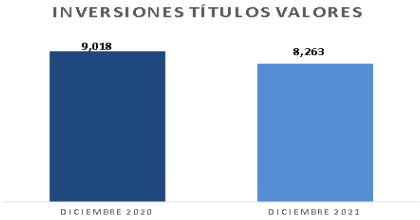

Estado de Resultados

- ✓ *Los ingresos por comisiones presentan un crecimiento del 5% interanualmente*
- ✓ *Los ingresos financieros decrecen en un 14% interanualmente.*
- ✓ *La utilidad presenta un crecimiento interanual de un 2% y una ejecución del 17% con respecto a lo presupuestado para el mes de Diciembre 2021.*

Estado de Resultados
-Millones de Colones-

CUENTA	Mensual		Acumulaldo		Variación	Meta Diciembre 2021	Variación Diciembre 2021 %
	dic-20	dic-21	dic-20	dic-21	%		
Ingresos Financieros	38	55	893	703	-21%	438	60.5%
Ingresos Financieros por Inversiones	38	55	713	611	-14%	438	39.5%
Ganancia o Pérdida por diferencial cambiario	60	38	180	92	-49%	1	6135%
Resultado Financiero Neto	98	93	893	703	-21%	439	60%
Ingresos Operativos	647	620	6,772	7,341	8%	6,574	12%
Ingresos por comisiones	594	548	6,546	6,889	5%	6,574	5%
Ganancia estimaciones	51	71	143	329	130%	0	N/A
Otros Ingresos de operación	1	0	83	123	48%	0	N/A
Gastos de Operación	90	161	1,057	1,187	12%	1,059	N/A
Gastos Generales	45	92	372	587	57.5%	454	29%
Gastos Financieros bienes por arrendamiento	3	2	49	24	-51.1%	0	N/A
Otros Gastos de operación	18	54	408	408	0%	434	-6%
Depreciaciones	10	10	120	124	4%	171	N/A
Gastos estimaciones	14	3	108	45	-59%	0	N/A
Resultado Operacional Bruto	556	459	5,714	6,154	7.69%	5,955	3.3%
Gastos Administrativos	188	174	1,985	2,151	8%	2,002	7%
Gastos de personal	188	174	1,985	2,151	8.4%	2,002	7.5%
Resultado Operacional Neto	369	285	3,730	4,002	7%	2,002	100.0%
Utilidad antes de impuesto	467	378	4,623	4,705	0.02	3,953	19.0%
Impuesto sobre la renta	161	113	1,443	1,476	2%	1,186	24%
Participaciones sobre la Utilidad	13	10	137	136	-1%	119	14%
Utilidad Neta del Periodo	293	256	3,043	3,094	2%	2,648	17%

N/A No aplica partida presupuestaria

Adicionalmente, doña **Isabel Cordero** comenta sobre la ejecución presupuestaria de BCR Corredora de Seguros, para la fecha de corte, para lo cual se apoya en la siguiente información: (ver imágenes n.°1 y n.°2).

Ejecución de Presupuesto
Ingresos diciembre 2021

Nombre de la Cuenta	PRESUPUESTO 2021	INGRESOS REALES AL MES DE DICIEMBRE 2021	% EJECUCIÓN ACUMULADO 2021	PRESUPUESTO META 2021 ACUMULADO	INGRESO REAL VS META AL MES DE DICIEMBRE 2021
Ingresos por comisiones	6,574	6,889	105%	6,574	105%
Ingresos Financieros	438	611	140%	438	140%
Total	7,012	7,500	107%	7,012	107%

Imagen n.°1. Ejecución de Presupuesto - Ingresos diciembre 2021
Fuente: Gerencia de la Sociedad

Ejecución de Presupuesto
Egresos diciembre 2021

Nombre de la Cuenta	PRESUPUESTO 2021	EGRESOS REALES AL MES DE DICIEMBRE 2021	% EJECUCIÓN ACUMULADO 2021	PRESUPUESTO META 2021 ACUMULADO	EGRESO REAL VS META AL MES DE DICIEMBRE 2021
REMUNERACIONES	2,379	2,028	85%	2,379	85%
SERVICIOS	1,086	907	84%	1,086	84%
SERVICIOS-IMPUESTO RENTA	1,516	1,358	90%	1,516	90%
MATERIALES Y SUMINISTROS	17	9	53%	17	53%
ACTIVOS FINANCIEROS	693	0	0%	693	0%
BIENES DURADEROS	323	49	15%	323	15%
TRANSFERENCIAS CORRIENTES-CNE	161	136	84%	161	84%
TRANSFERENCIAS CORRIENTES-PRESTACION	110	102	93%	110	93%
CUENTAS ESPECIALES	728	0	0%	728	0%
Total	7,012	4,590	65%	7,012	65%

Imagen n.°2. Ejecución de Presupuesto - Egresos diciembre 2021
Fuente: Gerencia de la Sociedad

En relación con los indicadores financieros, con corte al mes de diciembre del 2021, se presentan los siguientes datos (ver imagen n.°3).

Indicadores Financieros
Diciembre 2021

Indicador	Alcance	Real (Dic 2020)	Resultados Acumulados		Avance vrs Meta
			Meta Presupuesto Diciembre-2021	dic-21	
UTILIDAD	Superar la Utilidad Neta del año 2020	3,043	2,649	3,094	117%
ROE(*)	Superar el ROE del año 2020	32.98%	33.53%	40.87%	122%
NEGOCIO	Superar las comisiones del año anterior	6,546	6,574	6,889	105%
EFICIENCIA OPERATIVA	Superar la eficiencia operativa del 2020	34.73%	37.72%	37.64%	100%

CANTIDAD DE EMPLEADOS	89
UTILIDAD POR EMPLEADO	34.77

Imagen n.°3. Indicadores Financieros
Fuente: Gerencia de la Sociedad

Comenta la señora **Cordero** que las variaciones presupuestarias se aplicaron en apego con las Normas Técnicas Sobre Presupuesto Público y las *Políticas para la gestión del presupuesto de BCR Corredora de Seguros*, destacando que el total de variaciones presupuestarias que realizan el cuatro trimestre del 2021 representa un monto de ¢542.0 millones y cuya cifra no excede el 25% del monto total del presupuesto ordinario de BCR Corredora de Seguros (ver imagen n.°4).

Variaciones presupuestarias realizadas durante el IV Trimestre 2021

➢Durante el **IV Trimestre** la Gerencia General aprobó la siguiente Modificación Presupuestaria:

Modificación	Motivo	Total Modificado
No. 3-2021	Se incrementa contenido presupuestario a la cuenta 0.02.01 "Tiempo Extraordinario" por motivo de auditorias y cierres mensuales por ¢7.500.000.Se incrementa contenido presupuestario a la cuenta 1.09.01 "Impuesto sobre ingresos y utilidades" para cubrir los egresos relacionados con el pago del impuesto de la renta por ¢330.000.000,Se procede a dar contenido presupuestario a la cuenta 1.09.99 "Otros impuestos", para cubrir los egresos relacionados con el pago del aumento de capital por ¢1.600.000.Se incrementa el contenido presupuestario por ¢42.000.000 "Transferencias corrientes a Órganos Desconcentrados" para poder cubrir los gastos del pago del CNE.	**¢381.100.000 colones**

BCR CORREDORA DE SEGUROS S.A.
ESTADO DE ORIGEN Y APLICACIÓN DE RECURSOS
PRESUPUESTO 2021
MODIFICACIÓN PRESUPUESTARIA #3

(Miles de Colones)

ORIGEN DE LOS RECURSOS		
CUENTA	PARTIDA DE EGRESO	MONTO
1.05.03	Transporte en el exterior	500
1.05.04	Viáticos en el exterior	4,500
1.08.07	Mantenimiento y reparación de equipo y mobiliario de oficina	1,600
2.99.01	Útiles y materiales de oficina y cómputo	2,000
2.99.03	Productos de papel, cartón e impresos	500
4.02.01	Adquisición de valores del Gobierno Central	372,000
TOTAL DE ORIGENES		381,100

APLICACIÓN DE LOS GASTOS		
CUENTA	PARTIDA DE EGRESO	PROGRAMA UNICO
0.02.01	Tiempo extra	7,500
1.09.01	Impuestos sobre ingresos y utilidades	330,000
1.09.99	Otros impuestos	1,600
6.01.02	Transferencias corrientes a Órganos Desconcentrados	42,000
TOTAL DE APLICACIONES		381,100

➢Durante el **IV Trimestre** la Gerencia General aprobó la siguiente Modificación Presupuestaria:

Modificación	Motivo	Total Modificado
No. 4-2021	Se incrementa contenido presupuestario a la cuenta 1.04.05 "Servicios informaticos" por motivo de una contratación de IZO por ¢32.000.000.Se incrementa contenido presupuestario a la cuenta 104.99 "Otros servicios de gestión y apoyo" para cubrir los egresos relacionados con el pago de la factura de banco relacionado con el cobro de Lidersoft y GTI por ¢127.000.000,Se procede a dar contenido presupuestario a la cuenta 2.09.01 "Útiles y materiales de oficina y cómputo", para cubrir los egresos relacionados con el pago de la compra de suministros de oficina por ¢2.300.000	**¢161.300.000 colones**

BCR CORREDORA DE SEGUROS S.A.
ESTADO DE ORIGEN Y APLICACIÓN DE RECURSOS
PRESUPUESTO 2021
MODIFICACIÓN PRESUPUESTARIA #4

(Miles de Colones)

ORIGEN DE LOS RECURSOS		
CUENTA	PARTIDA DE EGRESO	MONTO
4.02.01	Adquisición de valores del Gobierno Central	161,300
TOTAL DE ORIGENES		161,300

APLICACIÓN DE LOS GASTOS		
CUENTA	PARTIDA DE EGRESO	PROGRAMA UNICO
1.04.05	Servicios informaticos	32,000
1.04.99	Otros servicios de gestión y apoyo	127,000
2.99.01	Útiles y materiales de oficina y cómputo	2,300
TOTAL DE APLICACIONES		161,300

Imagen n.°4. Variaciones presupuestarias realizadas durante el IV Trimestre 2021
Fuente: Gerencia de la Sociedad

Copia de la información se remitió oportunamente a los señores Directores y copia se conserva en el expediente digital de esta sesión.

Después de considerar el asunto,

<u>LA JUNTA ACUERDA:</u>

Considerando:

Primero. Lo establecido en el artículo n.°10 *Funciones de las Juntas Directivas*, a. *Junta Directiva General y juntas directivas de subsidiarias,* del Código de Gobierno Corporativo del Banco de Costa Rica que, en lo que interesa, dice lo siguiente:

> ***Artículo 10. Funciones de las juntas directivas***
>
> ***a. Junta Directiva General y juntas directivas de subsidiarias***
>
> *La Junta Directiva General debe cumplir con lo establecido en la Ley Orgánica del Sistema Bancario Nacional (LOSBN), en el acuerdo Sugef 16-16 Reglamento sobre Gobierno Corporativo, acuerdo Sugef 14-17 Reglamento general de gestión de la tecnología de información, y en la Directriz Presidencial N° 099-MP Directriz general para la revisión de las funciones de órganos de dirección y fortalecimiento de su rol estratégico en las empresas propiedad del estado e instituciones autónomas.*
>
> *Además, en línea con lo anterior, sin perjuicio de las funciones y responsabilidades que le asignan las leyes, reglamentos, directrices presidenciales y otras normas relacionadas, la Junta Directiva General y las juntas directivas de las subsidiarias, deben cumplir con las siguientes funciones:*
>
> *(…)*
>
> - *Supervisar la gestión de la gerencia superior a través de la rendición de cuentas.*
> - *Analizar los informes que les remitan los comités de apoyo, los órganos supervisores y las auditorías interna y externa y tomar las decisiones que se consideren procedentes. (…)*

Segundo. Lo establecido en el artículo 31, inciso 6, punto iii, del *Reglamento sobre Gobierno Corporativo* (Acuerdo Sugef 16-16).

Tercero. Lo establecido en el Sistema de Información Gerencial (SIG), de BCR Corredora de Seguros S.A., aprobado en la sesión n.°01-22, artículo V, del 12 de enero del 2022.

Cuarto. Lo dispuesto en las Normas Técnicas sobre Presupuesto Público de la Contraloría General de la República, en la norma 4°- Normas Relativas a las Fases del Proceso Presupuestario, específicamente lo indicado en el numeral 4.3.11 que dice:

> *4.3.11 Cantidad de variaciones presupuestarias y monto máximo a variar por modificación presupuestaria. El número máximo de variaciones presupuestarias que se podrán realizar durante el año será de tres presupuestos extraordinarios y cinco modificaciones presupuestarias. El monto máximo de recursos que se redistribuya sumando las cinco modificaciones presupuestarias mencionadas, no podrá exceder el 25% del monto total del presupuesto inicial más los presupuestos extraordinarios aprobados. Los límites establecidos en la presente norma no comprenden aquellas circunstancias excepcionales en las que surja una obligación imprevista que deba cubrir la Administración en acatamiento de una orden judicial o de una disposición*

Se dispone:

Dar por conocido el informe sobre el resultado de los estados financieros de BCR Corredora de Seguros S.A., con corte a diciembre del 2021, en cumplimiento del Sistema de Información Gerencial (SIG-02).

ARTÍCULO VII

Declarar CONFIDENCIAL este acuerdo, así como la documentación de soporte, por cuanto el tema se relaciona con asuntos estratégicos, aspectos operativos y de uso restringido, de conformidad con lo establecido en el artículo 6º de la Ley Reguladora del Mercado de Seguros, incluye reforma integral a la Ley N°12 del 30 de octubre de 1924, en relación con las disposiciones de la "Ley de Información No Divulgada" (No. 7975 del 04 de enero del 2000).

ARTÍCULO VIII

Declarar CONFIDENCIAL este acuerdo, así como la documentación de soporte, por cuanto el tema se relaciona con asuntos estratégicos, aspectos operativos y de uso restringido, de conformidad con lo establecido en el artículo 6º de la Ley Reguladora del Mercado de Seguros, incluye reforma integral a la Ley N°12 del 30 de octubre de 1924, en relación con las disposiciones de la "Ley de Información No Divulgada" (No. 7975 del 04 de enero del 2000).

ARTÍCULO IX

En el capítulo de agenda denominado *Asuntos Informativos*, el señor **David Brenes Ramírez** dice que, de conformidad con lo dispuesto, en el orden del día, en esta oportunidad, se incorpora bajo la modalidad de telepresencia la señora Natalie Orozco Méndez, Gestora de Innovación de la Sociedad, para proceder con la aplicación de la encuesta para la confección de la malla curricular para los miembros de esta Junta Directiva.

Como introducción, el señor **David Brenes** dice que una de las observaciones que han realizado los señores Directores, en cuanto a temas curriculares, es que la malla curricular se confeccione tomando en cuenta sus criterios y recomendaciones, por ello el día de hoy desean recolectar dicha información y a partir de ahí presentar una propuesta de capacitaciones para el año 2022.

Seguidamente, la señora **Natalie Orozco Méndez** dice que la malla curricular se realiza en acatamiento a lo dispuesto en, la *Ley Reguladora del Mercado de Seguros*, así como, en el *Reglamento para la comercialización de seguros*, por estas importantes razones, la señora Orozco, remite vía correo electrónico el enlace de acceso al cuestionario y los señores Directores proceden a efectuar la encuesta.

Una vez aplicado el cuestionario, la señora **Orozco** agradece el tiempo dispuesto por los señores Directores y finaliza la telepresencia.

Copia de la información se remitió oportunamente a los señores Directores y copia se conserva en el expediente digital de esta sesión.

Después de considerar el asunto,

LA JUNTA ACUERDA:

Considerando:

Primero. Lo establecido en el Reglamento Sobre Comercialización de Seguros, capítulo V Formación mínima y continua para la comercialización de seguros, artículo 22 Formación mínima y continua en entidades aseguradoras e intermediarios de seguros regulados por la Sección I, del Capítulo IV, Título I de la Ley Reguladora del Mercado de Seguros, que dice en lo que interesa:

> ***Artículo 22. Formación mínima y continua en entidades aseguradoras e intermediarios de seguros regulados por la Sección I, del Capítulo IV, Título I de la Ley Reguladora del Mercado de Seguros***
>
> *(…)*
>
> *Por su parte, cada entidad aseguradora, sociedades corredoras de seguros y sociedades agencia de seguros deberán establecer una política de formación continua para los integrantes de los órganos de dirección de la entidad, en materia de seguros y en particular de comercialización, de la cual deben establecer controles y registros periódicos de su cumplimiento.*
>
> *(…)*

Se dispone

Tomar nota de la aplicación de la encuesta para la confección de la malla curricular para el año 2022.

ARTÍCULO X

En el capítulo de la agenda denominado *Correspondencia*, la señora **Laura Villalta Solano**, siguiendo instrucciones de la Presidencia, presenta el oficio SJDN-1422-2021, de fecha 23 de diciembre del 2021, remitido por el señor Luis Alonso Lizano Muñoz, Secretario General de la Junta Directiva Nacional del Banco Popular y de Desarrollo Comunal, y dirigido al señor Néstor Solís Bonilla, en calidad de Presidente de la Junta Directiva del BCR, por medio del cual comunica el acuerdo de la sesión ordinaria n.°5884, de la Asamblea de Accionistas del citado banco, en la que se varió la integración de las juntas directivas de su conglomerado financiero, a saber: Popular Valores Puesto de Bolsa y Popular Sociedad Fondos de Inversión.

Indica que dicha nota se presenta a consideración, según lo dispuesto por la Junta Directiva General en la sesión n.°01-22, artículo XIX, punto 3), del 11 de enero del 2022, debido a la relación que tiene BCR Corredora de Seguros con Popular Seguros Correduría de Seguros.

Así las cosas, explica que el nombramiento de la Junta Directiva de Popular Seguros Correduría de Seguros rige desde 23 de diciembre del 2021 y hasta el 12 de marzo del 2023, y se conforma de la siguiente manera:

Popular Seguros Correduría de Seguros	***Seguros Correduría***
Francisco Eiter Cruz Marchena	*Presidente*
Grethel Mora Chacón	*Vicepresidenta*
Erick Valverde Obando	*Secretario*
Carlos Nieto Vargas	*Tesorero*
Patricia Sánchez Villalta	*Vocal*
Guido Alberto Monge Fernández	*Fiscal*

Así las cosas, en el seno del Directorio se recomienda dar por conocido el oficio, e instruir a la Gerencia de la Sociedad, para que remita una felicitación a los señores miembros de la junta directiva de Popular Seguros Correduría de Seguros, augurándoles éxitos en el desempeño de sus funciones.

Los miembros de esta Junta Directiva se muestran de acuerdo con la propuesta planteada.

Después de considerar el asunto,

LA JUNTA ACUERDA:

1.- Dar por conocido el oficio SJDN-1422-2021, remitido por la Secretaría General de la Junta Directiva Nacional del Banco Popular y de Desarrollo Comunal, por medio del cual comunica el acuerdo de la sesión ordinaria n.°5884, acerca de la integración de las juntas directivas de ese conglomerado financiero, a saber: Popular Valores Puesto de Bolsa, Popular Sociedad Fondos de Inversión y Popular Seguros Correduría de Seguros.

2.- Instruir a la Gerencia de la Sociedad extender una felicitación a los señores miembros de la junta directiva de Popular Seguros Correduría de Seguros, augurándoles éxitos en el desempeño de sus funciones.

ARTÍCULO XI

En el capítulo de la agenda denominado *Asuntos Varios*, el señor **David Brenes Ramírez** solicita a la señora Rebeca Martínez Solano, Gerente Comercial de la Sociedad, referirse al convenio que firmaran BCR Corredora de Seguros con Cámara Nacional de Talles de Enderezado y Pintura (Canatepa).

Seguidamente, la señora **Rebeca Martínez Solano** dice que la semana pasada, como parte de la estrategia comercial de la Sociedad y en acercamiento con socios comerciales que se encuentran inmersos dentro del mundo de los seguros, se firmó un convenio con Canatepa.

Señala que el fin de este convenio es trabajar la cultura, para que los clientes obtengan la información correcta en el momento correcto, siendo lo anterior, sinónimo de calidad, tecnología y de las mejores prácticas en los talleres.

Destaca que, una de las ventajas de este convenio es que podrán obtener información de primera mano, ya que, tendrán acceso a conversar con los dueños de los talleres afiliados, y no tendrán que realizarlo a través de la aseguradora.

Sobre el particular el señor **Javier Zúñiga Moya** consulta sobre el tipo de convenio que firmaron. A lo que comenta doña **Rebeca** que, este convenio, es una colaboración, para brindarle al cliente un mejor servicio, con una mayor información y en un futuro próximo, brindarles el servicio de capacitaciones, o bien, promociones de parte de la Cámara y que beneficie al cliente.

En cuanto a los precios que cobran los afiliados por el servicio brindado comenta doña **Rebeca** que la Corredora no tiene injerencia, además, señala que los talleres afiliados cuentan con una tabla de precios, lo cual no significa ningún riesgo reputacional para la Corredora, ya que lo que corresponde al tema de precio se canaliza propiamente a través de la aseguradora y la función de la Corredora es brindar una información certera, en tiempo y en forma.

Para realimentar en el tema, don **David Brenes** dice que la Cámara Nacional de Talles de Enderezado y Pintura, busca erradicar las conductas poco éticas dentro de sus afiliados y con esto hacen que los talleres afiliados se mantengan dentro de ciertos parámetros en precio y calidad de los productos.

Adicionalmente, para atender una consulta sobre la cantidad de talleres afiliados, doña Rebeca indica que se tienen alrededor de veinte talleres afiliados en todo el país.

Al no haber más consultas o comentarios el señor **Zúñiga** dice que lo que corresponde en este caso es tomar nota convenio que firmaran BCR Corredora de Seguros con Cámara Nacional de Talles de Enderezado y Pintura (Canatepa).

Después de considerar el asunto,

LA JUNTA ACUERDA:

Tomar nota del comentario externado por la Gerencia de la Sociedad sobre el convenio firmado entre BCR Corredora de Seguros con Cámara Nacional de Talleres de Enderezado y Pintura (Canatepa).

ARTÍCULO XII

Se convoca a sesión ordinaria para el miércoles dos de febrero del dos mil veintidós, a las diez horas con treinta minutos.

ARTÍCULO XIII

Termina la sesión ordinaria n.°02-22, a las once horas con treinta minutos.